Flecken Bevern



Haushaltssatzung
Haushaltsplan

2026

Inhaltsverzeichnis

Haushaltssatzung 5
Vorbericht 7
Haushaltssicherungskonzept 2026 mit Anlagen 17
Übersicht über die verwendeten Produktgruppen 23
Übersicht über die gebildeten Budgets und Deckungsvermerke 25
Gesamtergebnis- und Gesamtfinanzhaushalt 27
Teilergebnis. und Teilfinanzhaushalt 33
Übersicht Ergebnis- und Finanzhaushalt 79
Übersicht über die aus Verpflichtungsermächtigungen vorauss. fällig werdenden Auszahlungen 85
Übersicht über den voraussichtlichen Stand der Schulden 87
Bilanz 2024 89
Stellenplan 2026 93

Haushaltssatzung

des Flecken Bevern für das Haushaltsjahr 2026

Aufgrund des § 112 des Niedersächsischen Kommunalverfassungsgesetzes (NKomVG) hat der Rat des Flecken Bevern in der Sitzung am 04. Dezember 2025 folgende Haushaltssatzung beschlossen:

§ 1

Der Haushaltsplan für das Haushaltsjahr 2026 wird

1. im Ergebnishaushalt mit dem jeweiligen Gesamtbetrag

1.1	der ordentlichen Erträge auf	4.108.200	Euro
1.2	der ordentlichen Aufwendungen auf	4.846.800	Euro
1.3	der außerordentlichen Erträge auf	0	Euro
1.4	der außerordentlichen Aufwendung auf	0	Euro

2. im Finanzhaushalt mit dem jeweiligen Gesamtbetrag

2.1	der Einzahlungen aus laufender Verwaltungstätigkeit auf	3.915.000	Euro
2.2	der Auszahlungen aus laufender Verwaltungstätigkeit auf	4.337.600	Euro
2.3	der Einzahlungen für Investitionstätigkeit auf	924.200	Euro
2.4	der Auszahlungen für Investitionstätigkeit auf	1.211.000	Euro
2.5	der Einzahlungen für Finanzierungstätigkeit auf	286.800	Euro
2.6	der Auszahlungen für Finanzierungstätigkeit auf	61.900	Euro

festgesetzt.

§ 2

Der Gesamtbetrag der vorgesehenen Kreditaufnahmen für Investitionen und Investitionsförderungsmaßnahmen (Kreditermächtigung) wird auf 286.800 Euro festgesetzt.

§ 3

Verpflichtungsermächtigungen werden nicht veranschlagt.

§ 4

Der Höchstbetrag, bis zu dem im Haushaltsjahr 2026 Liquiditätskredite zur rechtzeitigen Leistung von Auszahlungen in Anspruch genommen werden dürfen, wird auf 2.360.000 Euro festgesetzt.

§ 5

Die Steuersätze (Hebesätze) für die Realsteuern sind durch eine besondere Hebesatzsatzung für das Haushaltsjahr 2026 wie folgt festgesetzt:

1. Grundsteuer	a) für land- und forstwirtschaftliche Betriebe (Grundsteuer A)	586	v.H.
	b) für die Grundstücke (Grundsteuer B)	350	v.H.
2. Gewerbesteuer		432	v.H.

§ 6

1. Über- und außerplanmäßige Aufwendungen bzw. Auszahlungen sind als unerheblich im Sinne von § 117 Abs. 1 NKomVG anzusehen, wenn sie im Haushaltsjahr 10.000 € pro Buchungsstelle nicht überschreiten.
2. Als erheblich im Sinne des § 115 Abs. 2 Nr. 1 NKomVG gilt ein Fehlbetrag des Ergebnishaushalts, der drei Prozent des Gesamtvolumens des Ergebnishaushalts im laufenden Haushaltsjahr übersteigt.
3. Als erheblich sind Mehraufwendungen bzw. Mehrauszahlungen im Sinne des § 115 Abs. 2 Nr. 2 NKomVG anzusehen, wenn sie im Einzelfall zwei Prozent des Volumens der Gesamtaufwendungen bzw. der Gesamtauszahlungen übersteigen.
4. Die Wertgrenze für Investitionen von erheblicher Bedeutung im Sinne des § 12 Abs. 1 Satz 1 Kommunalhaushalts- und Kassenverordnung (KomHKVO) wird auf 50.000 € festgelegt.

Bevern, 04. Dezember 2025

F L E C K E N B E V E R N

L.S.

gez. Dörrier
Bürgermeister

gez. Junker
Gemeindedirektor

V O R B E R I C H T

zum Haushaltsplan 2026 des Flecken Bevern

Rückblick auf das Haushaltsjahr 2024

Der Rat des Flecken Bevern hat in seiner Sitzung am 07.12.2023 die Haushaltssatzung 2024 beschlossen.

Der Gesamtergebnishaushalt 2024 stellt sich wie folgt dar:

Ordentliche Erträge	3.828.200 €
Ordentliche Aufwendungen	4.934.800 €
Außerordentliche Erträge	0 €
Außerordentliche Aufwendungen	0 €

Der Gesamtfinanzhaushalt 2024 stellt sich wie folgt dar:

Einzahlungen lfd. Verwaltungstätigkeit	3.643.800 €
Auszahlungen lfd. Verwaltungstätigkeit	4.478.400 €
Einzahlungen Investitionstätigkeit	1.001.200 €
Auszahlungen Investitionstätigkeit	2.119.000 €
Einzahlungen Finanzierungstätigkeit	1.117.800 €
Auszahlungen Finanzierungstätigkeit	31.100 €

Überblick über das Haushaltsjahr 2025

Der Rat des Flecken Bevern hat in seiner Sitzung am 05.12.2024 die Haushaltssatzung 2025 beschlossen.

Der Gesamtergebnishaushalt 2025 stellt sich wie folgt dar:

Ordentliche Erträge	3.931.400 €
Ordentliche Aufwendungen	4.944.700 €
Außerordentliche Erträge	0 €
Außerordentliche Aufwendungen	0 €

Der Gesamtfinanzhaushalt 2025 stellt sich wie folgt dar:

Einzahlungen lfd. Verwaltungstätigkeit	3.717.000 €
Auszahlungen lfd. Verwaltungstätigkeit	4.439.600 €
Einzahlungen Investitionstätigkeit	928.600 €
Auszahlungen Investitionstätigkeit	1.450.000 €
Einzahlungen Finanzierungstätigkeit	521.400 €
Auszahlungen Finanzierungstätigkeit	31.500 €

Nach der Einführung des Neuen Kommunalen Rechnungswesens (NKR) in der Samtgemeinde Bevern und den Mitgliedsgemeinden zum 01.01.2010 liegen inzwischen endgültige Jahresabschlüsse für die Jahre 2010 - 2024 vor. Die nachfolgende Tabelle gibt für 2010 - 2024 die Ergebnisse wieder. Für 2025 sind die Planwerte aufgeführt.

	ordentliches Ergebnis		außerordentl. Ergebnis		Gesamtergebnis		summiert
Jahr	Plan	Ist	Plan	Ist	Plan	Ist	
2010	- 183.800 €	- 14.729,80 €	- €	- 30.672,07 €	- 183.800 €	- 45.401,87 €	- 45.401,87 €
2011	- 416.300 €	- 388.068,99 €	- €	473,42 €	- 416.300 €	- 387.595,57 €	- 432.997,44 €
2012	- 56.800 €	169.327,72 €	- €	9.146,11 €	- 56.800 €	178.473,83 €	- 254.523,61 €
2013	- 173.100 €	- 40.829,67 €	- €	- 12.684,00 €	- 173.100 €	- 53.513,67 €	- 308.037,28 €
2014	25.900 €	136.477,32 €	- €	24.918,39 €	25.900 €	161.395,71 €	- 146.641,57 €
2015	- 65.000 €	49.167,45 €	- €	- 5.977,20 €	- 65.000 €	43.190,25 €	- 103.451,32 €
2016	- 24.100 €	33.337,63 €	451.000 €	423.691,11 €	426.900 €	457.028,74 €	353.577,42 €
2017	31.800 €	280.820,57 €	6.600 €	7.473,80 €	38.400 €	288.294,37 €	641.871,79 €
2018	11.600 €	456.523,47 €	- €	11.050,73 €	11.600 €	467.574,20 €	1.109.445,99 €
2019	- 283.900 €	- 85.624,38 €	- €	2.678,39 €	- 283.900 €	- 82.945,99 €	1.026.500,00 €
2020	- 377.000 €	6.717,20 €	- €	- 5.102,40 €	- 377.000 €	1.614,80 €	1.028.114,80 €
2021	- 411.500 €	- 336.396,76 €	- €	- 17.333,63 €	- 411.500 €	- 353.730,39 €	674.384,41 €
2022	- 76.400 €	282.559,30 €	2.400 €	- 694,59 €	- 74.000 €	281.864,71 €	956.249,12 €
2023	- 246.300 €	- 360.888,51 €	- €	1.537,57 €	- 246.300 €	- 359.350,94 €	596.898,18 €
2024	- 1.106.600 €	- 567.306,29 €	- €	- €	- 1.106.600 €	- 567.306,29 €	29.591,89 €
2025	- 1.013.300 €	- 1.013.300,00 €	- €	- €	- 1.013.300 €	- 1.013.300,00 €	- 983.708,11 €
Summe	**- 4.364.800 €**	**- 1.392.213,74 €**	**460.000 €**	**408.505,63 €**	**- 3.904.800,00 €**	**- 983.708,11 €**	

Haushalt 2026

Der Gesamtergebnishaushalt 2026 stellt sich wie folgt dar:

Ordentliche Erträge	4.108.200 €
Ordentliche Aufwendungen	4.846.800 €
Außerordentliche Erträge	0 €
Außerordentliche Aufwendungen	0 €

Der Gesamtfinanzhaushalt 2026 stellt sich wie folgt dar:

Einzahlungen lfd. Verwaltungstätigkeit	3.915.000 €
Auszahlungen lfd. Verwaltungstätigkeit	4.337.600 €
Einzahlungen Investitionstätigkeit	924.200 €
Auszahlungen Investitionstätigkeit	1.211.000 €
Einzahlungen Finanzierungstätigkeit	286.800 €
Auszahlungen Finanzierungstätigkeit	61.900 €

Der Ergebnishaushalt weist ein negatives Jahresergebnis von 738.600 € aus. Die Verpflichtung nach § 110 Abs. 4 NKomVG, wonach der Haushalt in jedem Haushaltsjahr in Planung und Rechnung ausgeglichen sein soll, kann damit nicht erfüllt werden. Die Verpflichtung zum Haushaltsausgleich kann auch nicht entsprechend § 110 Abs. 5 NKomVG als erfüllt gelten, da Überschussrücklagen den Fehlbetrag nicht abdecken können (§ 110 Abs. 5 Nr. 1 NKomVG) und die

vorgetragenen Fehlbeträge auch nicht spätestens im zweiten dem Haushaltsjahr folgenden Jahr ausgeglichen werden können (§ 110 Abs. 5 Nr. 2 NKomVG). Auch die weiteren Jahre der Finanzplanung weisen durchgängig negative Ergebnisse aus. Der Flecken Bevern ist daher gem. § 110 Abs. 8 NKomVG verpflichtet, ein Haushaltssicherungskonzept aufzustellen.

Die gebildeten Budgets und Deckungsvermerke bleiben gegenüber dem Haushaltsjahr 2025 unverändert.

Ergebnishaushalt

Ordentliche Erträge

Steuern und Abgaben (Pos.1)

Bezeichnung	2024 €	2025 €	2026 €	2027 €	2028 €	2029 €
Grundsteuer A	63.865	64.700	67.900	67.900	71.200	71.200
Grundsteuer B	753.620	717.000	752.800	752.800	790.400	790.400
Gewerbesteuer	714.300	600.000	630.000	630.000	661.500	661.500
Einkommensteuer	1.734.271	1.854.600	1.955.600	2.059.300	2.160.100	2.257.300
Umsatzsteuer	131.101	132.200	147.100	150.300	154.300	157.800
Vergnügungssteuer	0	0	0	0	0	0
Hundesteuer	19.990	19.300	19.300	19.300	19.300	19.300
Summe	**3.417.147**	**3.387.800**	**3.572.700**	**3.679.600**	**3.856.800**	**3.957.500**

Zuwendungen und allgemeinen Umlagen außer für Investitionstätigkeit (Pos. 2)

Bezeichnung	2024 €	2025 €	2026 €	2027 €	2028 €	2029 €
Sonst. allg. Zuw. v. Gem./GV	78.112	78.500	80.000	80.000	80.000	80.000
Zuweis .f. lfd. Zwecke v. Land	35.450	20.000	15.000	0	0	0
Zuweis. f. lfd. Zwecke Gem./GV	16.126	14.100	19.000	12.000	12.000	12.000
Zuw. lfd. Zwecke (priv. Untern.)	3.661	600	8.100	600	600	600
Summe	**133.349**	**113.200**	**122.100**	**92.600**	**92.600**	**92.600**

Auflösungserträge aus Sonderposten (Pos. 3)

Gegenüber 2025 verringern sich die Auflösungserträge um 21.200 € auf 214.400 €, die Abschreibungen steigen um 4.100 € auf 509.200 €. Saldiert man die Abschreibungen und Auflösungserträge, verbleibt eine Belastung des Ergebnishaushaltes in Höhe von 294.800 €.

Öffentl.-rechtl. Entgelte, außer Beiträge und ähnliche Entgelte für Investitionstätigkeit (Pos. 5)

Bezeichnung	2024 €	2025 €	2026 €	2027 €	2028 €	2029 €
Verwaltungsgebühren	2.150	1.500	1.500	1.500	1.500	1.500
Benutzungsgebühren uä. Entgelte	1.450	1.800	2.000	2.000	2.000	2.000
Summe	**3.600**	**3.300**	**3.500**	**3.500**	**3.500**	**3.500**

Privatrechtliche Entgelte (Pos. 6)

Bezeichnung	2024 €	2025 €	2026 €	2027 €	2028 €	2029 €
Mieten und Pachten	88.184	86.500	90.500	90.500	90.500	90.500
Erträge aus Verkauf	37	0	0	0	0	0
Sonstige privatr. Leistungsentgelte	837	0	0	0	0	0
Summe	**89.058**	**86.500**	**90.500**	**90.500**	**90.500**	**90.500**

Kostenerstattungen und Kostenumlagen (Pos. 7)

Bezeichnung	2024 €	2025 €	2026 €	2027 €	2028 €	2029 €
Erträge aus Kostenerst. (Gem./GV)	912	0	0	0	0	0
Erträge aus Kostenerst. (priv. Unt.)	100	0	0	0	0	0
Summe	**1.012**	**0**	**0**	**0**	**0**	**0**

Zinsen und ähnliche Erträge (Pos. 8)

Bezeichnung	2024 €	2025 €	2026 €	2027 €	2028 €	2029 €
Erträge aus Gewinnanteilen	237	200	200	200	200	200
Verzinsung von Steuernachford.	5.351	500	500	500	500	500
Summe	**5.588**	**700**	**700**	**700**	**700**	**700**

Sonstige ordentliche Erträge (Pos. 11)

Bezeichnung	2024 €	2025 €	2026 €	2027 €	2028 €	2029 €
Konzessionsabgaben	107.579	125.000	125.000	125.000	125.000	129.000
Säumniszuschläge	1.275	500	500	500	500	500
Ertr. weg. Herabsetzung v. Rückstell.	1.424	0	0	0	0	0
Ertr. a.d. Aufl. o. Herabsetz. v. Wertber.	168	0	0	0	0	0
Andere sonst. ordentl. Erträge	3.002	0	0	0	0	0
Summe	**113.448**	**125.500**	**125.500**	**125.500**	**125.500**	**129.500**

Ordentliche Aufwendungen

Personalaufwendungen (Pos. 13)

Bezeichnung	2024 €	2025 €	2026 €	2027 €	2028 €	2029 €
Personalaufwendungen						
Sonstige Beschäftigte	1.695	4.500	4.500	4.500	4.500	4.500
Summe	**1.695**	**4.500**	**4.500**	**4.500**	**4.500**	**4.500**

Aufwendungen für Sach– und Dienstleistungen (Pos. 15)

Bezeichnung	2024 €	2025 €	2026 €	2027 €	2028 €	2029 €
Unterh. Grundst. u. baul. Anlagen	105.090	104.200	73.600	69.600	69.600	69.600
Unterh. unbewegl. Vermögen	86.829	184.200	163.200	161.200	161.200	161.200
Unterh. bewegl. Vermögen	2.055	4.300	3.800	3.800	3.800	3.800
Erwerb geringw. Gegenstände	1.975	9.100	8.100	8.100	8.100	8.100
Mieten und Pachten	5.781	6.000	6.000	6.000	6.000	6.000
Bewirtsch. Grundst. u. baul. Anl.	47.264	57.600	59.000	60.000	59.000	59.000
Bes. Aufwendungen für Besch.	0	100	100	100	100	100
Bes. Verwaltungs- u. Betriebsaufw.	15.962	35.900	50.900	25.400	25.400	25.400
Sonst. Dienstleistungen	2.742	25.600	5.600	600	600	600
Summe	**267.698**	**427.000**	**370.300**	**334.800**	**333.800**	**333.800**

Abschreibungen (Pos. 16)

Siehe Auflösungserträge aus Sonderposten (Pos. 3)

Zinsen und ähnliche Aufwendungen (Pos. 17)

Bezeichnung	2024 €	2025 €	2026 €	2027 €	2028 €	2029 €
Zinsen an Kreditinstitute	37.727	89.300	97.000	104.000	172.300	163.500
Verzinsung v. Steuererstattungen	3.302	500	500	500	500	500
Sonstige Finanzaufwendungen	0	0	0	0	0	0
Summe	**41.029**	**89.800**	**97.500**	**104.500**	**172.800**	**164.000**

Transferaufwendungen (Pos. 18)

Bezeichnung	2024 €	2025 €	2026 €	2027 €	2028 €	2029 €
Zuweisungen an Zweckverbände	141	200	200	200	200	200
Zuweisungen an übrige Bereich	966.492	1.064.300	813.800	847.300	890.300	935.300
Gewerbesteuerumlage	59.540	51.100	51.100	51.000	53.500	53.500
Kreisumlage, Regionsumlage	1.582.256	1.588.900	1.775.700	1.798.100	1.798.100	1.798.100
Samtgemeindeumlage	868.776	864.100	846.400	846.400	846.400	846.400
Summe	**3.477.205**	**3.568.600**	**3.487.200**	**3.543.000**	**3.588.500**	**3.633.500**

Sonstige ordentliche Aufwendungen (Pos. 19)

Bezeichnung	2024 €	2025 €	2026 €	2027 €	2028 €	2029 €
Sonstige ordentl. Aufwendungen						
Ehrenamtliche u. sonstige Tätigkeit	21.980	24.900	24.900	24.900	24.900	24.900
Inanspruchn. v. Rechten u. Diensten	7.313	8.200	8.000	8.000	8.000	8.000
Geschäftsaufwendungen	25.939	14.200	15.300	15.400	15.400	15.400
Steuern, Versicherungen, Schadensf.	3.898	3.900	4.300	4.500	4.700	4.700
Erst. an Gem./GV	35.174	43.000	46.000	47.000	48.000	49.000
Erst. an Gem./GV (Personalkosten)	186.145	171.000	195.600	195.600	195.600	195.600
Erst. an Gem./GV (Fahrzeugunterh.)	26.937	16.000	16.000	16.000	16.000	16.000
Erstattungen an private Unternehmen	66.954	68.500	68.000	54.000	56.000	58.000
Weitere sonst. Aufw. (Kleinbeträge)	7	0	0	0	0	0
Summe	**374.347**	**349.700**	**378.100**	**365.400**	**368.600**	**371.600**

Gesamtergebnis Ergebnishaushalt

	2024	2025	2026	2027	2028	2029
	€	€	€	€	€	€
Summe ordentliche Erträge	3.947.832	3.931.400	4.108.200	4.202.400	4.385.900	4.510.700
Summe außerordentliche Erträge	0	0	0	0	0	0
Summe ordentliche Aufwendungen	4.515.138	4.944.700	4.846.800	4.859.800	5.052.800	5.081.200
Summe außerordentliche Aufwendungen	0	0	0	0	0	0
Ordentliches Ergebnis	**-567.306**	**-1.013.300**	**-738.600**	**-657.400**	**-666.900**	**-570.500**
Außerordentl. Ergebnis	**0**	**0**	**0**	**0**	**0**	**0**
Jahresergebnis	**-567.306**	**-1.013.300**	**-738.600**	**-657.400**	**-666.900**	**-570.500**

Finanzhaushalt

Der Finanzhaushalt beinhaltet die Einzahlungen und Auszahlungen aus laufender Verwaltungstätigkeit, die Einzahlungen und Auszahlungen aus Investitionstätigkeit und die Einzahlungen und Auszahlungen aus Finanzierungstätigkeit.

Gesamtergebnis Finanzhaushalt

	2024	2025	2026	2027	2028	2029
	€	€	€	€	€	€
Einzahlungen aus lfd. Verwaltungstätigkeit	3.806.855	3.717.000	3.915.000	3.992.400	4.169.600	4.274.300
Auszahlungen aus lfd. Verwaltungstätigkeit	4.755.978	4.439.600	4.337.600	4.352.200	4.468.200	4.507.400
Saldo aus lfd. Verwaltungstätigkeit	**-949.123**	**-722.600**	**-422.600**	**-359.800**	**-298.600**	**-233.100**
Einzahlungen aus Investitionstätigkeit	300.752	928.600	924.200	324.000	708.000	0
Auszahlungen aus Investitionstätigkeit	1.911.636	1.450.000	1.211.000	3.048.000	253.000	1.029.000
Saldo aus Investitionstätigkeit	**-1.610.884**	**-521.400**	**-286.800**	**-2.724.000**	**455.000**	**-1.029.000**
Finanzmittelüberschuss/-fehlbetrag	**-2.560.007**	**-1.244.000**	**-709.400**	**-3.083.800**	**156.400**	**-1.262.100**
Einzahlungen aus Finanzierungstätigkeit	2.250.500	521.400	286.800	2.269.000	0	1.029.000
Auszahlungen aus Finanzierungstätigkeit	31.009	31.500	61.900	169.300	286.000	285.600
Saldo aus Finanzierungstätigkeit	**2.219.491**	**489.900**	**224.900**	**2.099.700**	**-286.000**	**743.400**
Saldo der Finanzrechnung	-340.516	-754.100	-484.500	-984.100	-129.600	-518.700
Anfangsbestand an Zahlungsmitteln zu Beginn des Jahres	-164.860	-505.376	-1.259.476	-1.743.976	-2.728.076	-2.857.676
Endbestand an Zahlungsmitteln	-505.376	-1.259.476	-1.743.976	-2.728.076	-2.857.676	-3.376.376
Nachrichtlich:						
Liquiditätskredite bei Kreditinstituten	0	0				

Kreditbedarf und Schuldendienst

Der Gesamtbetrag der vorgesehenen Kreditaufnahmen für Investitionen und Investitionsförderungsmaßnahmen (Kreditermächtigung) wird auf 286.800 € festgesetzt. Der Bestand an Zahlungsmittel beläuft sich zum 31.12.2025 auf voraussichtlich – 867.927 €, so dass keine Zahlungsmittel für die Deckung des negativen Saldos aus der laufenden Verwaltungstätigkeit und die Tilgung verbleiben. Die Finanzierung des negativen Saldos aus Investitionstätigkeit muss daher vollständig durch Kredite erfolgen. Aufgrund der noch zu veranlagenden Straßenausbaubeiträge für die „Sollingbreite“ (573.000 €) und der veranschlagten Einzahlungen aus Grundstücksverkäufen (135.000 €) reduziert sich der negative Saldo aus Investitionstätigkeit auf 286.800 €. Die Kredite werden im Wesentlichen für die Investitionen in die Kita Bevern und den Neubau der Krippe erforderlich, die für 2026 mit 1.000.000 € veranschlagt sind. Die Maßnahmen sind erforderlich, um den bedarfsgerechten Anspruch auf Betreuungsplätze sicherzustellen. Für diese Maßnahmen sind keine Einzahlungen zu erwarten. Für den Ausbau „Lindenbusch“

sind Planungskosten in Höhe von 150.000 € etatisiert. Für die Baumaßname sind in 2027 weitere 1.150.000 € vorgesehen. Die Straßenausbaubeiträge hierfür sind ab dem Jahr 2028 in Höhe von 573.000 € zu erwarten. Der Endausbau Tempelblick (40.000 € in 2026 und 210.000 € in 2027) wird zum Teil über die Erschließungsbeiträge (189.000 € in 2027) gedeckt. Die Investitionen in die Erneuerung der Straßen sind notwendig, um die Infrastruktur zumindest in Ansätzen zu erhalten. Für die Dorfentwicklungsmaßnahmen Dorfgemeinschaftshaus Lobach (250.000 € in 2025) sind Zuweisungen in Höhe von 190.000 € in 2026 veranschlagt. Auch hier besteht die Notwendigkeit zum Erhalt des Gebäudes. Für den Treppenlift im Feuerwehrgerätehaus Lütgenade sind in 2026 18.000 € vorgesehen, um einen barrierefreien Zugang zum Gemeinschaftsraum zu ermöglichen. Zuweisungen dafür sind nicht zu erwarten.

Der Schuldenstand entwickelt sich wie folgt:

Schulden zu Beginn des Haushaltsjahres 2025	2.562.389,31 €
Schulden zu Beginn des Haushaltsjahres 2026	3.065.889,31 €
- Tilgung 2026	61.900,00 €
+ vorauss. Haushaltseinnahmerest aus 2025	241.900,00 €
+ vorgesehene Kreditaufnahme in 2026	286.600,00 €
Schulden zum Ende des Haushaltsjahres 2026	3.532.489,31 €

Das entspricht einer Pro-Kopf-Verschuldung bei 3.677 Einwohner (Stand 30.06.2025) von 960,69 €. In welcher Höhe die verbleibende Kreditermächtigung aus dem Jahr 2025 in Anspruch genommen werden muss, bleibt abzuwarten. Aller Voraussicht nach wird ein neuer Haushaltseinnahmerest in Höhe von 241.900 € gebildet.

Der Schuldendienst beträgt für das Haushaltsjahr 2026

Zinsen	97.000 €
Tilgung	61.900 €
Gesamt	158.900 €

Verpflichtungsermächtigungen

Verpflichtungsermächtigungen werden nicht veranschlagt.

Liquiditätskredite

Der Höchstbetrag, bis zu dem im Haushaltsjahr 2026 Liquiditätskredite zur rechtzeitigen Leistung von Auszahlungen in Anspruch genommen werden dürfen, wird auf 2.360.000 € festgesetzt. Mit dieser Summe wird eine Genehmigungspflicht für die Liquiditätskredite erzeugt, da diese ein Sechstel der im Finanzhaushalt veranschlagten Einzahlungen aus laufender Verwaltungstätigkeit übersteigt.

Mittelfristige Ergebnis- und Finanzplanung

Die Gemeinden haben ihrer Haushaltswirtschaft eine mittelfristige Ergebnis- und Finanzplanung für fünf Jahre zugrunde zu legen. Die vorgelegten Ergebnis- und Finanzpläne enthalten die geforderten Zahlen bis zum Jahr 2029 und sind in den Haushaltsplan einbezogen. Die mittelfristige Ergebnis- und Finanzplanung schließt das Investitionsprogramm ein. Das Investitionsprogramm besteht aus den Ansätzen der Auszahlungen für Investitionstätigkeit und ist in drei Ebenen dargestellt. In der ersten Ebene sind die Investitionen dargestellt, die sich über mehrere Jahre erstre-

cken. In der zweiten Ebene sind die Investitionen einzeln aufgeführt, die oberhalb der Wertgrenze von 10.000 € liegen. Die dritte Ebene fasst die unbedeutenden Investitionen unterhalb der Wertgrenze in den einzelnen Positionen zusammen.

Nettoposition

Zum Bilanzstichtag 31.12.2023 beträgt die vorläufige Nettoposition 7.080.190,44 € (Vorjahr: 7.531.373,54 €). Nach den Planzahlen der Ergebnisse und der Sonderposten wird sich die Nettoposition zum 31.12.2029 auf 6.318.290,44 € verringern.

Zusammenfassung

Im Ergebnishaushalt entsteht ein negatives Ergebnis in Höhe von – 738.600 €. Da in der Überschussrücklage keine Mittel zum Ausgleich zur Verfügung stehen und die mittelfristige Ergebnisplanung bis 2029 weiter hohe negative Ergebnisse ausweist, kann der Flecken Bevern die Verpflichtung des Haushaltsausgleichs nach § 110 NKomVG nicht erfüllen. Die ordentlichen Erträge steigen in der Summe um 176.800 €. Größten Anteil haben daran die nach den Orientierungsdaten steigenden Einkommenssteueranteile. Die Steuersätze (Hebesätze) für die Realsteuern wurden für das Jahr 2025 aufgrund der zum 01.01.2025 umzusetzenden Grundsteuerreform in einer separaten Hebesatzsatzung festgelegt. Ab dem Haushaltsjahr 2026 werden die Hebesätze wieder mit der Haushaltssatzung festgesetzt. Für die Grundsteuer A wird der Hebesatz auf 586 v.H. (2025: 705 v.H.), für die Grundsteuer B auf 350 v.H. (340 v.H.) und für die Gewerbesteuer auf 432 v.H. (411 v.H.) festgesetzt. Die Senkung des Hebesatzes für die Grundsteuer A gegenüber 2025 ist darauf zurückzuführen, dass mit dem Hebesatz 2025 Erträge über den aufkommensneutralen Ertrag hinaus erzielt wurden. Der Hebesatz für die Gewerbesteuer wurde um 5% angehoben.

Die Aufwendungen verringern sich in der Summe um 97.900 €. Die Jahre der mittelfristigen Finanzplanung weisen durchweg negative Ergebnisse aus. Ein Haushaltsausgleich wird voraussichtlich innerhalb des Finanzplanungszeitraums nicht möglich sein.

Der Finanzhaushalt weist bei der laufenden Verwaltungstätigkeit einen negativen Saldo in Höhe von 422.600 € aus. Die Einzahlungen aus Investitionstätigkeit betragen 924.200 €. Die Auszahlungen für Investitionen belaufen sich auf 1.211.000 €. Der Saldo aus Investitionstätigkeit beläuft sich auf – 286.800 €. Dieses Minus muss vollständig über Kredite finanziert werden. In den Jahren der Finanzplanungen werden weitere Kredite in Höhe von 3.298.000 € ausgewiesen. Die Verschuldung steigt damit deutlich an.

Bevern, 04.12.2025

gez. Junker

SCHULDENENTWICKLUNG

des Flecken Bevern (in 1000 DM bzw. ab 2002 in 1000 €)
Stand zum 31.12. des Hj.

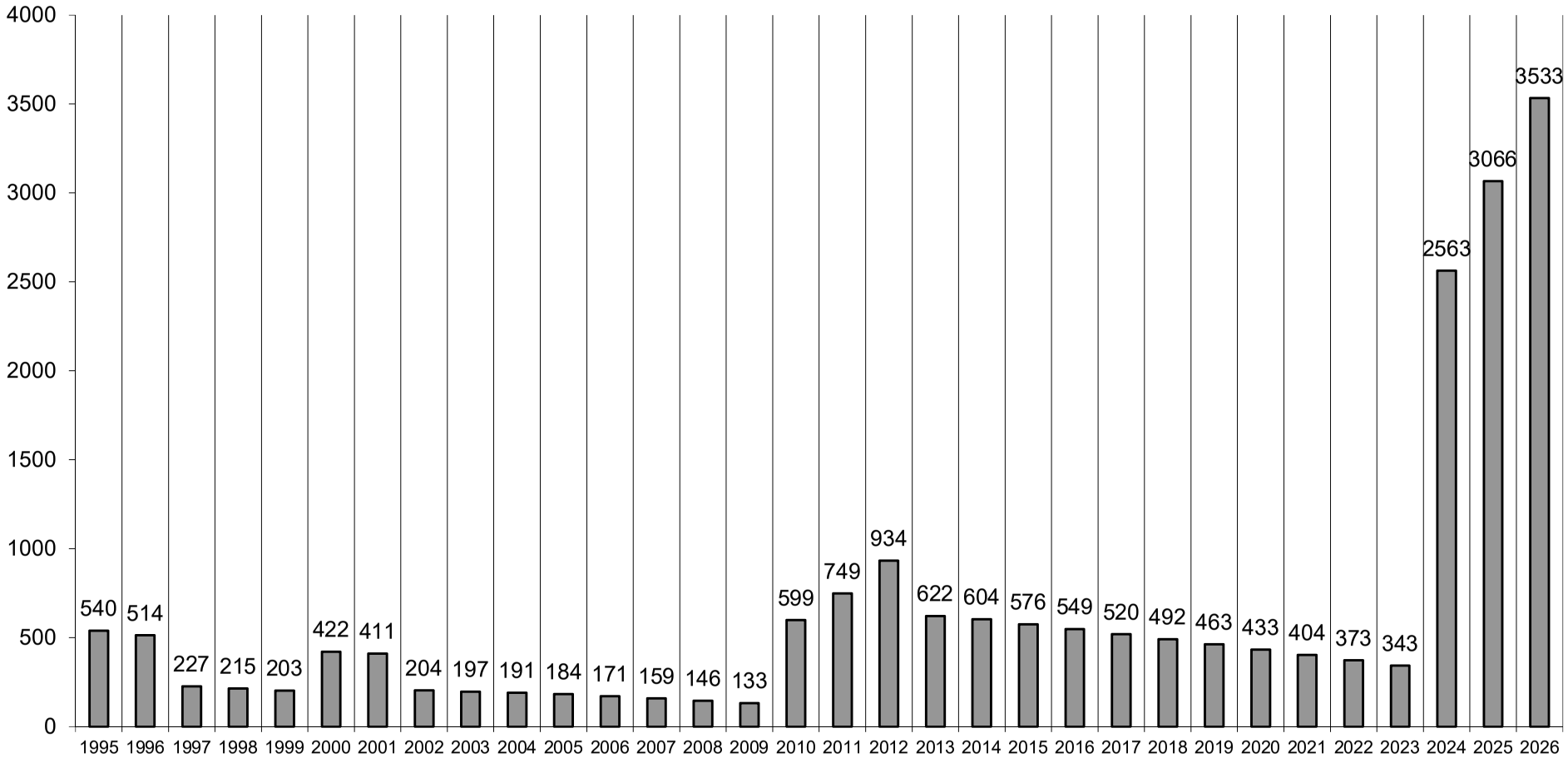

EINWOHNERENTWICKLUNG
des Flecken Bevern

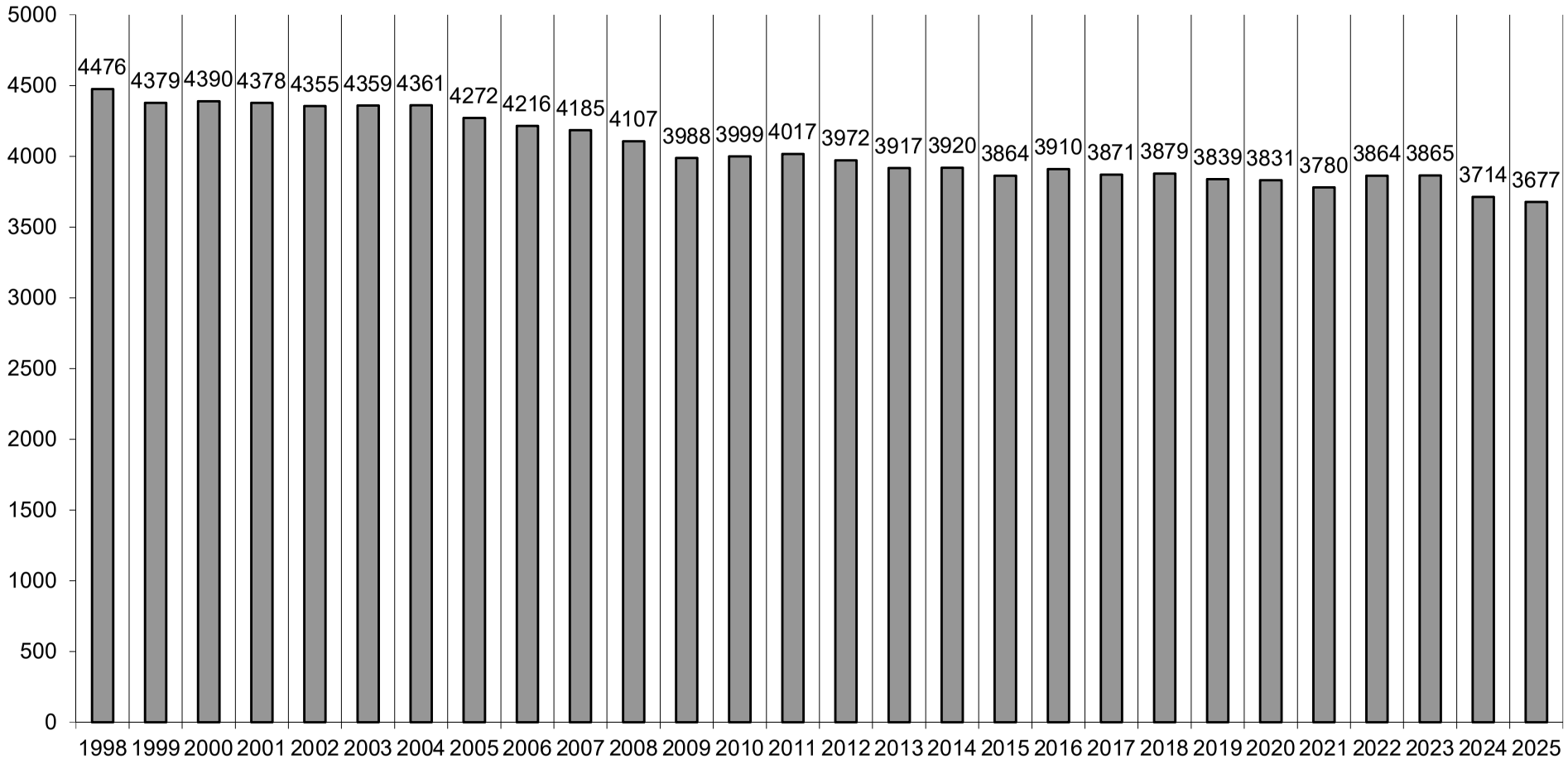

Haushaltssicherungskonzept 2026

gemäß Beschluss des Rates des Flecken Bevern vom 04. Dezember 2025

1. Vorbemerkungen

1.1. Gesetzliche Grundlage

Die Kommunen sind gemäß § 110 Niedersächsisches Kommunalverfassungsgesetz (NKomVG) verpflichtet, ihre Haushaltswirtschaft so zu planen und zu führen, dass die stetige Erfüllung ihrer Aufgaben gesichert ist. Der Haushalt soll in jedem Jahr in Planung und Rechnung ausgeglichen sein. Kann der Haushaltsausgleich nicht erreicht werden, so ist gemäß § 110 Abs. 8 NKomVG ein Haushaltssicherungskonzept (HSK) aufzustellen. Darin ist festzulegen, innerhalb welchen Zeitraums der Haushaltsausgleich erreicht, wie der ausgewiesene Fehlbetrag abgebaut und wie das Entstehen eines neuen Fehlbetrages in künftigen Jahren vermieden werden soll. Das HSK ist spätestens mit der Haushaltssatzung vom Rat zu beschließen und der Kommunalaufsichtsbehörde mit der Haushaltssatzung vorzulegen.

Bei der Aufstellung und der inhaltlichen Ausgestaltung des HSK sind die Hinweise des MI vom 17.09.2019 zur Aufstellung und inhaltlichen Ausgestaltung von HSK zu beachten. Danach sind die notwendigen Maßnahmen konkret und verbindlich zu beschreiben. Zu benennen ist der genaue Umsetzungszeitpunkt, die Umsetzungsmethode und das bezifferte Einsparvolumen jeder Einzelmaßnahme. Die finanziellen Auswirkungen der einzelnen Umsetzungsschritte sind im Hinblick auf die Erträge und Aufwendungen der Haushalte des Aufstellungsjahres und der Folgejahre festzulegen. Der bloße Hinweis auf abstrakte Prüfungsaufträge genügt dabei ausdrücklich nicht den Anforderungen des § 110 Abs. 8 NKomVG.

Des Weiteren sind alle Möglichkeiten der Ertragsverbesserungen zu überprüfen. Alle nicht auf Gesetz beruhenden Leistungen sind detailliert aufzulisten (s. Nr. 3), kritisch auf ihre Erforderlichkeit zu überprüfen und ggf. konsequent zu reduzieren. Aufwandserhöhungen im Bereich der nicht auf Gesetz beruhenden Leistungen sind einzeln dazustellen und zu begründen.

1.2. Ausgangslage

Der Flecken Bevern hat seit Einführung des Neuen Kommunalen Rechnungswesens zum 01.01.2010 bereits mehrfach nicht ausgeglichene Haushalte und HSK beschließen müssen. Mit dem Jahresabschluss 2016 konnten erstmals Überschussrücklagen aufgebaut werden. Die Haushalte ab 2019 wiesen dann mit Ausnahme der Jahre 2020 und 2022 jeweils negative Ergebnisse aus, die gem. § 110 Abs. 5 Nr. 1 NKomVG als ausgeglichen galten, da Überschussrücklagen in ausreichendem Umfang vorhanden waren. Zum 31.12.2022 belief sich die Überschussrücklage noch auf 956.249,12 €. Mit dem Jahresergebnis 2024 reduzierte sich die Überschussrücklage auf nur noch 29.591,89 €. Der Haushalt für das Jahr 2025 weist ein negatives Ergebnis von 1.013.300 € aus. Die Rücklage würde mit diesem Ergebnis vollständig aufgebraucht. Somit kann der Haushalt nicht über die Rücklage gem. § 110 Abs. Nr. 1 NKomVG ausgeglichen werden. Ein Ausgleich nach § 110 Abs. 5 Nr. 2 NKomVG kommt ebenfalls nicht in Betracht, da die mittelfristige Ergebnisplanung in den Jahren 2027 - 2029 weitere negative Ergebnisse ausweist.

1.3. Ursachen der Fehlentwicklung

Die Fehlentwicklung zeichnet sich bereits seit Jahren ab. Im Produkt 61101 Öffentliche Abgabe, Zuweisungen, Entgelte werden ca. 92 % der Erträge und ca. 55 % der Aufwendungen umgesetzt. Der Überschuss in diesem Produkt bestimmt daher die Finanzkraft entscheidend. Der Flecken Bevern liegt mit seiner Steuerkraft um 32,1 % unter dem Referenzwert (Realsteuervergleich 2024). Die Gewerbesteuereinnahmen unterliegen starken Schwankungen. Die Erträge aus den Steuern und ähnlichen Abgaben sind daher weiterhin stark abhängig von den Gemeindeanteilen an der Einkommenssteuer, die 51,62 % der gesamten Erträge ausmachen. Aufgrund des Verlaufes des Haushaltsjahres 2025 wird bei dieser Ertragsart mit einem leichten Anstieg gerechnet. Insgesamt ist der Überschuss im Produkt 61101 trotz mehrfacher deutlicher Erhöhung der Realsteuerhebesätze in der Zeitreihe seit 2015 nahezu unverändert. Die Ertragsseite kann nur über weitere Anhebungen der Realsteuerhebesätze beeinflusst werden. Auf der Aufwandsseite sind in dem Produkt die Kreisumlage und die Samtgemeindeumlage in den letzten Jahren deutlich angestiegen. Steigende Erträge werden dadurch aufgezehrt.

Im Produkt 36501 Tageseinrichtungen für Kinder werden abgesehen vom Produkt 61101 die höchsten Aufwendungen ausgewiesen. Diese Auswendungen sind seit 2015 deutlich angestiegen und haben sich seitdem verdreifacht. Im Haushaltsjahr 2025 fällt der Zuschussbedarf im Produkt 36501 höher als der Überschuss im Produkt 61101. Für die übrigen Produkte verbleiben somit keine Finanzmittel. Aus dieser Entwicklung sind die Ursachen für die Fehlentwicklung deutlich erkennbar. Ab 2026 dürften jedoch wieder ein Überschuss entstehen, da der Landkreis aufgrund der zum 01.01.2026 in Kraft tretenden neuen Jugendhilfevereinbarung einen spürbar höheren Anteil an den Kosten für die Kindertagesstätten trägt.

2. Haushaltssicherungsmaßnahmen 2026

2.1. Erträge und Einzahlungen

In einem HSK sind auf der Ertragsseite alle Möglichkeiten der Ertragsverbesserung zu prüfen. Dazu gehören vor allem Benutzungsgebühren und Steuern. Der Flecken Bevern erhebt Benutzungsgebühren für die Dorfgemeinschaftshäuser Dölme und Lobach sowie den Grillplatz Bevern. Die Gebühren sind zum 01.01.2023 angehoben worden. Eine weitere Anhebung ist zunächst nicht geplant. Das Gebührenaufkommen beläuft sich auf ca. 800 € pro Jahr. Eine spürbare Ertragsverbesserung ist bei den Nutzungsgebühren nicht zu erwarten. Eine Anhebung würde die Nachfrage beeinflussen, so dass trotz Anhebung keine Mehrerträge erzielt werden können.

Bei den Gemeindesteuern können durch die Anhebung der Hebesätze Mehrerträge erzielt werden. Der Flecken Bevern hat die Hebesätze zum 01.01.2024 bei der Grundsteuer A von 406 auf 426 v.H., bei der Grundsteuer B von 415 auf 496 v.H. und bei der Gewerbesteuer von 391 auf 411 v.H. angehoben. Die Realsteuerhebesätze lagen damit über den durchschnittlichen Hebesätzen nach Gemeindegrößenklassen. Bei der Grundsteuer B muss berücksichtigt werden, dass aufgrund des Beschlusses zum Vorwegabzug bei den Straßenausbaubeiträgen vom 28.09.2023 eine Anhebung des Hebesatzes auf 476 v.H. erforderlich war. Aufgrund der Reform der Grundsteuer wurde dem politischen Willen entsprechend für das Haushaltsjahr 2025 auf eine Anhebung der Hebesätze verzichtet. Für die kommenden Jahre sind jedoch Steuererhöhungen unausweichlich. Die Hebesätze sollen in zwei Schritten 2026 und 2028 jeweils in dem Umfang angehoben werden, dass das Aufkommens um 5% ansteigt. Für 2026 sind die erhöhten Erträge im Haushalt eingeplant, für 2028 in der Finanzplanung.

Lfd. Nr.	Maßnahme
I. 1	Anhebung Hebesatz Grundsteuer A (2026 und 2028 +5% des Aufkommens)
I. 2	Anhebung Hebesatz Grundsteuer B (2026 und 2028 +5% des Aufkommens)
I. 3	Anhebung Hebesatz Gewerbesteuer (2026 und 2028 +5% des Aufkommens)

2.2. Aufwendungen und Auszahlungen

Aufgrund der geringen Finanzkraft und der seit Jahrzehnten praktizierten Sparsamkeit des Flecken Bevern ist das Potenzial an Maßnahmen zur Einsparung von Aufwendungen und Auszahlungen eingeschränkt. In den vergangenen Jahren sind notwendige Unterhaltungsaufwendungen an den gemeindeeigenen Gebäuden und Grundstücken aufgrund fehlender personeller Ressourcen unterblieben. Diese unterlassenen Unterhaltungsmaßnahmen haben teils zu erhöhten Aufwendungen für Reparaturarbeiten und zu geringeren Mieterträgen geführt. Da die personellen Ressourcen nun zur Verfügung stehen, werden die Unterhaltungsmaßnahmen nachgeholt. Dieses führt in den nächsten Jahren zunächst zu Mehraufwendungen. Dennoch wird für das Haushaltsjahr 2026 auf einige notwendige Unterhaltungsmaßnahmen aufgrund der Einsparungsnotwendigkeit verzichtet. Langfristige Einsparungen werden erwartet durch die Aufgabe von zwei Spielplätzen, für die künftige Instandhaltungs- und Unterhaltungsaufwendungen entfallen.

Lfd. Nr.	Maßnahme
II. 1	Verzicht auf Torinstallation DGH Lobach

Zusätzlich zu den im Haushaltsjahr bereits umgesetzten Maßnahmen kann ein pauschaler Konsolidierungsbeitrag als Haushaltsverbesserung vorgesehen werden. Dabei kann eine pauschale Minderung der Aufwandspositionen unter Angabe der zu kürzenden Produktbereiche angegeben werden, der einen Betrag von 2 % der Summe der ordentlichen Aufwendungen nicht überschreiten darf. Bei der Erstellung des Haushalts 2026 wurden die Ansätze bereits auf das notwendige Maß kalkuliert. Auf weitergehende pauschale Kürzungen wird daher verzichtet.

2.3. Bedarfszuweisungen

Bedarfszuweisungen des Landes können nur von der Samtgemeinde Bevern beantragt werden. Bisher sind die Anträge jeweils abgelehnt worden. Nach Vorliegen des Jahresabschluss 2025 wird geprüft, ob der Flecken Bevern einen Antrag auf Bedarfszuweisungen an die Samtgemeinde Bevern richtet.

3. Nicht auf Gesetz beruhende Leistungen

Buchungsstelle	Leistung	Aufwand Jahr in €	Begründung
11101.42710001	Repräsentation und Ehrungen	31.000	Förderung und Erhalt einer aktiven Dorfgemeinschaft, der Partnerschaften und Patenschaften, 2026 einmalig 1200 Jahre Bevern
25201	Heimatmuseum	6.400	Bewahrung und Präsentation der Geschichte Beverns und der Bewohner

28101	Zuwendungen Vereine Kultur, Kostenbeteiligung Bewirtschaftung Schloss Bevern	14.000	Schaffung und Erhalt eines kulturellen Angebots zur Stärkung der Heimatverbundenheit
36201	Kinder- und Jugendarbeit	60.800	Förderung und Entwicklung junger Menschen
36601	Jugendräume	13.900	Vorhalten eines attraktiven Angebots für Kinder und Jugendliche
42401	Sportplätze	33.300	Gesunderhaltung der Bevölkerung, Stärkung des Ehrenamtes, qualifizierte Jugendarbeit der Vereine
57101	Wirtschaftsförderung	1.000	Erhalt bestehender und Schaffung neuer Arbeitsplätze
57320	Dorfgemeinschaftshäuser und Grillplätze	52.500	Förderung der Dorfgemeinschaft
Gesamt		**212.900**	**4,39 %**

4. Haushaltsausgleich

Im HSK ist dazulegen, wann der Haushaltsausgleich wiederhergestellt werden soll. Trotz der ergriffenen und vorgesehenen Maßnahmen ist ein Ausgleich voraussichtlich nicht innerhalb des Finanzplanungszeitraums möglich. Die Summe der Fehlbeträge beläuft sich am Ende des Haushaltsjahres 2028 auf 3.359.501,82 €. Die Ergebnisse und die summierten Fehlbeträge sind der nachfolgenden Übersicht zu entnehmen.

	2026	**2027**	**2028**	**2029**
	in €	**in €**	**in €**	**in €**
Ergebnis	- 738.600	- 657.400	- 666.900	- 570.500
Summierter Fehlbedarf	1.722.308,11	2.379.708,11	3.046.608,11	3.617.108,11

Bevern, 04. Dezember 2025

Der Gemeindedirektor

gez. Junker

Übersicht Haushaltssicherungskonzept 2026

Anlage 1

Gesamtübersicht über die vorgesehenen Maßnahmen des Haushaltssicherungskonzepts und ihre Auswirkungen auf das Gesamtergebnis:

						Finanzielle Auswirkungen (in EUR)				
Lfd. Nr.	Kurzbezeichnung der Maßnahme	Buchungsstelle (Produkt/Konto)	Umsetzungs-zeitpunkt	Umsetzung	Bezugs-größe[1]) — EUR—	Haushalts-jahr - EUR -	Planjahr + 1 - EUR -	Planjahr + 2 - EUR -	Planjahr + 3 - EUR -	Gesamt - EUR -
1	2	3	4	5	6	7	8	9	10	13
I.	**Erträge / Einzahlungen**									
1	Anhebung Hebesatz Grundsteuer A	61101.30110001	01.01.2026	ja	64.700,00	3.200,00	3.200,00	6.500,00	6.500,00	19.400,00
2	Anhebung Hebesatz Grundsteuer B	61101.30120001	01.01.2026	ja	717.000,00	35.800,00	35.800,00	73.400,00	73.400,00	218.400,00
3	Anhebung Hebsatz Gewerbesteuer	61101.30130001	01.01.2026	ja	600.000,00	30.000,00	30.000,00	61.500,00	61.500,00	183.000,00
	Gesamt					69.000,00	69.000,00	141.400,00	141.400,00	420.800,00
II.	**Aufwendungen/ Auszahlungen**									
1	Verzicht auf Torinstallation DGH Lobach	57320.42110001	30.10.4670	ja	15.000,00	-2.500,00	0,00	0,00	0,00	-2.500,00
	Gesamt					-2.500,00	0,00	0,00	0,00	-2.500,00
Gesamtergebnis ohne die im Haushaltsplan zu veranschlagenden Haushaltssicherungsmaßnahmen						-805.100,00	-726.400,00	-808.300,00	-711.900,00	—
Gesamtergebnis mit den im Haushaltsplan zu veranschlagenden Haushaltssicherungsmaßnahmen						-738.600,00	-657.400,00	-666.900,00	-570.500,00	—

1)Bezugsgröße ist der bisher vorgesehene Haushaltsansatz; weicht der Haushaltsansatz erheblich vom Rechnungsergebnis ab, kann als Bezugsgröße das Ergebnis der Jahresrechnung des Vorjahres verwendet werden.
2)Die Angaben sind erforderlich, wenn über das Haushaltssicherungskonzept der Abbau von Fehlbeträgen aus Vorjahren gemäß § 24 Abs. 2 KomHKVO sichergestellt wird.

Übersicht Haushaltssicherungsbericht

Anlage 2

A.Zusammenfassende Darstellung der Konsolidierungsbeträge aus den Haushaltssicherungskonzepten

Haushalts-jahr	Gesamtkonsolidierungs-betrag laut HSK — EUR —	Gesamtkonsolidierungs-betrag im Haushaltssicherungsbericht — EUR —	Abweichung (+/-) —EUR —	nachrichtlich: Jahresergebnis der Gesamtergebnisrechnung*) — EUR —
1	2	3	4	5
2024	61.700,00	61.700,00	0,00	-1.106.600,00
2025	27.300,00	27.300,00	0,00	-1.013.300,00

*) Gegebenenfalls vorläufige Rechnungsergebnisse angeben.

B.Stand der Umsetzung der Maßnahmen aus den Haushaltssicherungskonzepten der Haushaltsjahre 2024 -2025

Lfd. Nr.	Kurzbezeichnung der Maßnahme	Buchungsstelle (Produkt/Konto)	Vorgesehener Umsetzungs-zeitpunkt	Umsetzung	Konsolidierungs-beitrag laut HSKt[1]) — EUR —	Erreichter Konsolidierungs-beitrag[2]) — EUR —	Gründe (stichpunktartig), warum die Maßnahme nicht durchgeführt wurde oder sich die finanziellen Auswirkungen verändert haben
1	2	3	4	5		6	7
I.	**Erträge/Einzahlungen**						
1	Anhebung Hebesatz Grundsteuer A	61101.30110001	01.01.2024	ja	3.900,00	3.900,00	
2	Anhebung Hebesatz Grundsteuer B	61101.30120001	01.01.2024	ja	27.100,00	27.100,00	
3	Anhebung Hebsatz Gewerbesteuer	61101.30130001	01.01.2024	ja	30.700,00	30.700,00	
	Gesamt				**61.700,00**	**61.700,00**	
II.	**Aufwendungen/Auszahlungen**						
1	Anhebung der Beiträge für Kitas	36501.43180001	01.04.2025	ja	14.300,00	14.300,00	
2	Aufgabe der Spielplätze Mauseborn und Rotdornstr.	36602.44521001	01.01.2025	ja	7.000,00	7.000,00	
3	Baul. Unterhaltung Grillplatz Bevern	57320.42110001	01.01.2025	ja	6.000,00	6.000,00	
	Gesamt				27.300,00	27.300,00	
	Gesamt				**89.000,00**	**89.000,00**	

1)Zusammenfassung der laut Haushaltssicherungskonzept durch die jeweilige Maßnahme bis zum Zeitpunkt der Berichterstattung zu erzielenden Teilbeträge.

2)Nachweis der durch die jeweilige Maßnahme im Berichtszeitraum erreichten finanziellen Auswirkungen (Teilbetrag zu Tabelle A Spalte 3 Gesamt).

Übersicht über die bei dem Flecken Bevern verwendeten Produktgruppen gem. Produktrahmen und die zugeordneten Produkte gem. § 1 Abs. 2 Nr. 11 KomHKVO

Nr.	Bezeichnung
111	**Verwaltungssteuerung und -service**
11101	Verwaltungsleitung/Politische Gremien
11102	Zentrale Verwaltung, Finanzen
11107	Liegenschaften
252	**Nichtwissenschaftliche Museen, Sammlungen**
25201	Heimatmuseum
281	**Heimat- und sonstige Kulturpflege**
28101	Kultur- und Heimatpflege
362	**Jugendarbeit**
36201	Kinder- und Jugendarbeit
365	**Tageseinrichtungen für Kinder**
36501	Tageseinrichtungen für Kinder
366	**Einrichtungen der Jugendarbeit**
36601	Jugendräume
36602	Kinderspielplätze und Bolzplätze
424	**Sportstätten und Bäder**
42401	Sportplatz und Sportheim Bevern
511	**Räumliche Planungs- und Entwicklungsmaßnahmen**
51101	Räumliche Planung und Entwicklung
51102	Dorferneuerung
521	**Bau- und Grundstücksordnung**
52101	Bau – und Grundstücksordnung
541	**Gemeindestrassen**
54101	Bau und Unterhaltung von Gemeindestrassen
545	**Straßenreinigung, Straßenbeleuchtung**
54502	Straßenbeleuchtung
552	**Öffentliche Gewässer/Wasserbauliche Anlagen**
55201	Wasserwirtschaft, Hochwasserschutz
555	**Land- und Forstwirtschaft**
55501	Gemeindewald
571	**Wirtschaftsförderung**
57101	Wirtschaftsförderung
573	**Allgemeine Einrichtungen und Unternehmen**
57320	Dorfgemeinschaftshäuser und Grillplätze
575	**Tourismus**
57501	Tourismus
611	**Steuern, allgemeine Zuweisungen, allgemeine Umlagen**
61101	Öffentlich Abgaben/Zuweisungen/Entgelte
612	**Sonstige allgemeine Finanzwirtschaft**
61201	Sonstige allgemeine Finanzwirtschaft

Übersicht über die gebildeten Budgets und Deckungsvermerke

Die Aufwendungen der Kontenklassen 4 (ordentliche Aufwendungen) und 5 (außerordentliche Aufwendungen) sind innerhalb jedes Produktes gegenseitig deckungsfähig.
Entsprechendes gilt für die dazugehörigen Auszahlungen der Kontenklasse 7.

Ausgenommen sind hiervon

1. die Personal- und Versorgungsaufwendungen der Kontengruppe 40 und 41. Sie sind innerhalb des gesamten Haushaltes gegenseitig deckungsfähig.

2. die bilanziellen Abschreibungen der Kontengruppe 47

Die investiven Auszahlungen sind innerhalb jedes Produktes gegenseitig deckungsfähig. Ausgenommen sind hiervon die Auszahlungen für Finanzierungstätigkeit (Tilgung von Krediten).
Außerdem bilden die Investitionen der Produkte 54101 (Bau und Unterhaltung von Gemeindestraßen) und 54502 (Straßenbeleuchtung) ein gemeinsames Budget.

Gesamtergebnis- und Gesamtfinanzhaushalt

Haushaltsplan 2026

Gesamtergebnishaushalt

Bevern

	Erträge und Aufwendungen	Rechnungs-ergebnis des Vorvor-jahres 2024 EUR	Ansatz des Vorjahres 2025 EUR	Ansatz des Haushalts-jahres 2026 EUR	Ansatz des 1.Jahres d. mittelfr. Ergebnispl. 2027 EUR	Ansatz des 2.Jahres d. mittelfr. Ergebnispl. 2028 EUR	Ansatz des 3.Jahres d. mittelfr. Ergebnispl. 2029 EUR
Nr.	1	2	3	4	5	6	7
005	**Ordentliche Erträge**						
010	Steuern und ähnliche Abgaben	3.417.146,84	3.387.800	3.572.700	3.679.600	3.856.800	3.957.500
020	Zuwendungen und allgemeine Umlagen	133.349,32	113.200	122.100	92.600	92.600	92.600
030	Auflösungserträge aus Sonderposten	184.629,24	214.400	193.200	210.000	216.300	236.400
040	sonstige Transfererträge	0,00	0	0	0	0	0
050	öffentlich-rechtliche Entgelte	3.600,00	3.300	3.500	3.500	3.500	3.500
060	privatrechtliche Entgelte	89.057,86	86.500	90.500	90.500	90.500	90.500
070	Kostenerstattungen und Kostenumlagen	1.012,00	0	0	0	0	0
080	Zinsen und ähnliche Finanzerträge	5.588,35	700	700	700	700	700
090	aktivierungsfähige Eigenleistungen	0,00	0	0	0	0	0
100	Bestandsveränderungen	0,00	0	0	0	0	0
110	sonstige ordentliche Erträge	113.448,19	125.500	125.500	125.500	125.500	129.500
120	**= Summe ordentliche Erträge**	**3.947.831,80**	**3.931.400**	**4.108.200**	**4.202.400**	**4.385.900**	**4.510.700**
125	**Ordentliche Aufwendungen**						
130	Personalaufwendungen	1.694,86	4.500	4.500	4.500	4.500	4.500
140	Versorgungsaufwendungen	0,00	0	0	0	0	0
150	Aufwendungen für Sach- und Dienstleistungen	267.698,04	427.000	370.300	334.800	333.800	333.800
160	Abschreibungen	353.163,63	505.100	509.200	507.600	584.600	573.800
170	Zinsen und ähnliche Aufwendungen	41.029,06	89.800	97.500	104.500	172.800	164.000
180	Transferaufwendungen	3.477.205,48	3.568.600	3.487.200	3.543.000	3.588.500	3.633.500
190	sonstige ordentliche Aufwendungen	374.347,02	349.700	378.100	365.400	368.600	371.600
200	**= Summe ordentliche Aufwendungen**	**4.515.138,09**	**4.944.700**	**4.846.800**	**4.859.800**	**5.052.800**	**5.081.200**
210	**ordentliches Ergebnis**	**-567.306,29**	**-1.013.300**	**-738.600**	**-657.400**	**-666.900**	**-570.500**
220	außerordentliche Erträge	0,00	0	0	0	0	0
230	außerordentliche Aufwendungen	0,00	0	0	0	0	0
240	**außerordentliches Ergebnis**	**0,00**	**0**	**0**	**0**	**0**	**0**
250	**Jahresergebnis**	**-567.306,29**	**-1.013.300**	**-738.600**	**-657.400**	**-666.900**	**-570.500**
260	**Summe der Jahresfehlbeträge aus Vorjahren gem. § 2 Abs. 6 KomHKVO**	**0,00**	**0**	**0**	**0**	**0**	**0**

Haushaltsplan 2026

Gesamtfinanzhaushalt

Bevern

	Einzahlungen und Auszahlungen	Rechnungs-ergebnis des Vorvor-jahres 2024 EUR	Ansatz des Vorjahres 2025 EUR	Ansatz des Haushalts-jahres 2026 EUR	Ansatz des 1.Jahres d. mittelfr. Finanzpl. 2027 EUR	Ansatz des 2.Jahres d. mittelfr. Finanzpl. 2028 EUR	Ansatz des 3.Jahres d. mittelfr. Finanzpl. 2029 EUR
Nr.	1	2	3	4	5	6	7
005	**Einzahlungen aus laufender Verwaltungstätigkeit**						
010	Steuern und ähnliche Abgaben	3.431.297,12	3.387.800	3.572.700	3.679.600	3.856.800	3.957.500
020	Zuwendungen und allgemeine Umlagen	133.349,32	113.200	122.100	92.600	92.600	92.600
030	sonstige Transfereinzahlungen	0,00	0	0	0	0	0
040	öffentlich-rechtliche Entgelte	3.365,00	3.300	3.500	3.500	3.500	3.500
050	privatrechtliche Entgelte	89.132,86	86.500	90.500	90.500	90.500	90.500
060	Kostenerstattungen und Kostenumlagen	1.012,00	0	0	0	0	0
070	Zinsen und ähnliche Einzahlungen	5.415,35	700	700	700	700	700
080	sonstige haushaltswirksame Einzahlungen	143.283,81	125.500	125.500	125.500	125.500	129.500
090	**= Summe der Einz. aus lauf. Verwaltungstätigkeit**	**3.806.855,46**	**3.717.000**	**3.915.000**	**3.992.400**	**4.169.600**	**4.274.300**
095	**Auszahlungen aus laufender Verwaltungstätigkeit**						
100	Personalauszahlungen	1.694,86	4.500	4.500	4.500	4.500	4.500
110	Versorgungsauszahlungen	0,00	0	0	0	0	0
120	Ausz.f.Sach-u.Dienstl.u. geringw.Vermögensgegenst.	256.581,88	427.000	370.300	334.800	333.800	333.800
130	Zinsen und ähnliche Auszahlungen	41.029,06	89.800	97.500	104.500	172.800	164.000
140	Transferauszahlungen	4.097.205,48	3.568.600	3.487.200	3.543.000	3.588.500	3.633.500
150	sonstige haushaltswirksame Auszahlungen	359.466,86	349.700	378.100	365.400	368.600	371.600
160	**= Summe der Ausz. aus lauf. Verwaltungstätigkeit**	**4.755.978,14**	**4.439.600**	**4.337.600**	**4.352.200**	**4.468.200**	**4.507.400**
170	**Saldo aus lfd. Verwaltungstätigkeit**	**-949.122,68**	**-722.600**	**-422.600**	**-359.800**	**-298.600**	**-233.100**
175	**Einzahlungen für Investitionstätigkeit**						
180	Zuwendungen für Investitionstätigkeit	300.752,43	239.400	190.000	0	45.000	0
190	Beiträge u.ä. Entgelte für Investitionstätigkeit	0,00	599.200	599.200	189.000	528.000	0
200	Veräußerung von Sachvermögen	0,00	90.000	135.000	135.000	135.000	0
210	Veräußerung von Finanzvermögensanlagen	0,00	0	0	0	0	0
220	sonstige Investitionstätigkeit	0,00	0	0	0	0	0
230	**= Summe der Einzahlungen für Investitionstätigkeit**	**300.752,43**	**928.600**	**924.200**	**324.000**	**708.000**	**0**
235	**Auszahlungen für Investitionstätigkeit**						
240	Erwerb von Grundstücken und Gebäuden	0,00	635.000	0	159.000	0	0
250	Baumaßnahmen	1.282.892,67	793.000	693.000	2.713.000	247.000	1.023.000
260	Erwerb von beweglichem Sachvermögen	11.195,78	22.000	18.000	86.000	6.000	6.000
270	Erwerb von Finanzvermögensanlagen	0,00	0	0	0	0	0
280	Aktivierbare Zuwendungen	617.548,09	0	500.000	90.000	0	0
290	Sonstige Investitionstätigkeit	0,00	0	0	0	0	0
300	**= Summe der Auszahlungen für Investitionstätigkeit**	**1.911.636,54**	**1.450.000**	**1.211.000**	**3.048.000**	**253.000**	**1.029.000**
310	**Saldo aus Investitionstätigkeit**	**-1.610.884,11**	**-521.400**	**-286.800**	**-2.724.000**	**455.000**	**-1.029.000**
320	**Finanzmittel-Überschuss/-Fehlbetrag**	**-2.560.006,79**	**-1.244.000**	**-709.400**	**-3.083.800**	**156.400**	**-1.262.100**
325	**Ein-, Auszahlungen aus Finanzierungstätigkeit**						
330	Einz.,Aufnahme v.Krediten u.inn.Darl.f.Inv.tätigk.	2.250.499,80	521.400	286.800	2.269.000	0	1.029.000
340	Ausz.,Tilgung v.Kred.u.Rückz.v.inn.Darl.f.Inv.tät.	31.009,43	31.500	61.900	169.300	286.000	285.600
350	**Saldo aus Finanzierungstätigkeit**	**2.219.490,37**	**489.900**	**224.900**	**2.099.700**	**-286.000**	**743.400**
360	**Finanzmittelveränderung**	**-340.516,42**	**-754.100**	**-484.500**	**-984.100**	**-129.600**	**-518.700**

Teilergebnis- und Teilfinanzhaushalt

Produktbeschreibung Produkt 11101 Verwaltungsleitung, Politische Gremien

Bevern

Produktbereich	1	Zentrale Verwaltung
Produktgruppe	11	Innere Verwaltung
Produkt	111	Verwaltungssteuerung und -service
Kostenträger	11101	Verwaltungsleitung, Politische Gremien

Kurzbeschreibung	Leitung der Verwaltung nach den vom Rat vorgegebenen Zielen und Grundsätzen im Rahmen der bereitgestellten Haushaltsmitteln, Koordination und Steuerung der Zusammenarbeit mit den politischen Vertretungskörperschaften, Vorbereitung und Ausführung von Beschlüssen der politischen Vertretungskörperschaften, Repräsentation
Allgemeine Ziele	n.n.
Zielgruppe	Mitglieder der politischen Vertretungskörperschaften; Bürgerinnen und Bürger des Flecken Bevern
Auftragsgrundlage	Niedersächsisches Kommunalverfassungsgesetz; Hauptsatzung des Flecken Bevern

Teilergebnishaushalt Kostenträger 11101 Verwaltungsleitung, Politische Gremien

Bevern

	Erträge und Aufwendungen	Rechnungs-ergebnis des Vorvor-jahres 2024 EUR	Ansatz des Vorjahres 2025 EUR	Ansatz des Haushalts-jahres 2026 EUR	Ansatz des 1.Jahres d. mittelfr. Ergebnispl. 2027 EUR	Ansatz des 2.Jahres d. mittelfr. Ergebnispl. 2028 EUR	Ansatz des 3.Jahres d. mittelfr. Ergebnispl. 2029 EUR
Nr.	1	2	3	4	5	6	7
005	**Ordentliche Erträge**						
020	Zuwendungen und allgemeine Umlagen	0,00	0	7.500	0	0	0
120	**= Summe ordentliche Erträge**	**0,00**	**0**	**7.500**	**0**	**0**	**0**
125	**Ordentliche Aufwendungen**						
150	Aufwendungen für Sach- und Dienstleistungen	4.496,42	16.000	31.000	5.500	5.500	5.500
160	Abschreibungen	49,99	0	0	0	0	0
180	Transferaufwendungen	0,00	0	7.500	0	0	0
190	sonstige ordentliche Aufwendungen	21.080,00	24.500	24.500	24.500	24.500	24.500
200	**= Summe ordentliche Aufwendungen**	**25.626,41**	**40.500**	**63.000**	**30.000**	**30.000**	**30.000**
210	**ordentliches Ergebnis**	**-25.626,41**	**-40.500**	**-55.500**	**-30.000**	**-30.000**	**-30.000**
250	**Jahresergebnis**	**-25.626,41**	**-40.500**	**-55.500**	**-30.000**	**-30.000**	**-30.000**
297	**Ergebnis unter Berücksichtigung der internen Leistungsbeziehungen**	**-25.626,41**	**-40.500**	**-55.500**	**-30.000**	**-30.000**	**-30.000**

Haushaltsplan 2026

Teilfinanzhaushalt Kostenträger 11101 Verwaltungsleitung, Politische Gremien

Bevern

	Erträge und Aufwendungen	Rechnungs-ergebnis des Vorvor-jahres 2024 EUR	Ansatz des Vorjahres 2025 EUR	Ansatz des Haushalts-jahres 2026 EUR	Verpflicht-tungs-ermäch-tigungen 2026 EUR	Ansatz des 1.Jahres d. mittelfr. Finanzpl. 2027 EUR	Ansatz des 2.Jahres d. mittelfr. Finanzpl. 2028 EUR	Ansatz des 3.Jahres d. mittelfr. Finanzpl. 2029 EUR
Nr.	1	2	3	4	5	6	7	8
005	**Einzahlungen aus laufender Verwaltungstätigkeit**							
020	Zuwendungen und allgemeine Umlagen	0,00	0	7.500	0	0	0	0
090	**= Summe der Einz. aus lauf. Verwaltungstätigkeit**	**0,00**	**0**	**7.500**	**0**	**0**	**0**	**0**
095	**Auszahlungen aus laufender Verwaltungstätigkeit**							
120	Ausz.f.Sach-u.Dienstl.u. geringw.Vermögensgegenst.	3.080,42	16.000	31.000	0	5.500	5.500	5.500
140	Transferauszahlungen	0,00	0	7.500	0	0	0	0
150	sonstige haushaltswirksame Auszahlungen	20.624,00	24.500	24.500	0	24.500	24.500	24.500
160	**= Summe der Ausz. aus lauf. Verwaltungstätigkeit**	**23.704,42**	**40.500**	**63.000**	**0**	**30.000**	**30.000**	**30.000**
170	**Saldo aus lfd. Verwaltungstätigkeit**	**-23.704,42**	**-40.500**	**-55.500**	**0**	**-30.000**	**-30.000**	**-30.000**
175	**Einzahlungen für Investitionstätigkeit**							
235	**Auszahlungen für Investitionstätigkeit**							
320	**Finanzmittel-Überschuss/-Fehlbetrag**	**-23.704,42**	**-40.500**	**-55.500**	**0**	**-30.000**	**-30.000**	**-30.000**
325	**Ein-, Auszahlungen aus Finanzierungstätigkeit**							
360	**Finanzmittelveränderung**	**-23.704,42**	**-40.500**	**-55.500**	**0**	**-30.000**	**-30.000**	**-30.000**

Produktbeschreibung Produkt 11102 Zentrale Verwaltung

Bevern

Produktbereich	1	Zentrale Verwaltung
Produktgruppe	11	Innere Verwaltung
Produkt	111	Verwaltungssteuerung und -service
Kostenträger	11102	Zentrale Verwaltung

Kurzbeschreibung	Organisation von Verwaltungsabläufen, Beschaffung und Unterhaltung der notwendigen Ressourcen für die Verwaltung, Verwaltung von Mitgliedschaften, Aufstellung des Haushaltes, Verwaltung des Vermögens und der Schulden
Allgemeine Ziele	Schaffung der Voraussetzungen für eine bürgernahe, wirtschaftliche und mitarbeiterfreundliche Verwaltung; Sicherstellung der dauernden Leistungsfähigkeit; Bereitsstellung der finanziellen Ressourcen
Zielgruppe	Bürgerinnen und Bürger des Flecken Bevern; Mitarbeiter/innen
Auftragsgrundlage	Niedersächsisches Kommunalverfassungsgesetz (NKomVG), Kommunalhaushalts- und Kassenverordnung (KomHKVO), Niedersächsisches Finanzausgleichgesetz (NFAG)

Teilergebnishaushalt Kostenträger 11102 Zentrale Verwaltung

Bevern

	Erträge und Aufwendungen	Rechnungs-ergebnis des Vorvor-jahres 2024 EUR	Ansatz des Vorjahres 2025 EUR	Ansatz des Haushalts-jahres 2026 EUR	Ansatz des 1.Jahres d. mittelfr. Ergebnispl. 2027 EUR	Ansatz des 2.Jahres d. mittelfr. Ergebnispl. 2028 EUR	Ansatz des 3.Jahres d. mittelfr. Ergebnispl. 2029 EUR
Nr.	1	2	3	4	5	6	7
005	**Ordentliche Erträge**						
030	Auflösungserträge aus Sonderposten	448,00	400	400	400	400	400
120	**= Summe ordentliche Erträge**	**448,00**	**400**	**400**	**400**	**400**	**400**
125	**Ordentliche Aufwendungen**						
150	Aufwendungen für Sach- und Dienstleistungen	455,14	2.000	1.000	2.000	1.000	1.000
160	Abschreibungen	3.577,30	3.600	3.600	3.600	3.600	3.600
190	sonstige ordentliche Aufwendungen	11.039,28	9.200	9.600	9.800	10.000	10.000
200	**= Summe ordentliche Aufwendungen**	**15.071,72**	**14.800**	**14.200**	**15.400**	**14.600**	**14.600**
210	**ordentliches Ergebnis**	**-14.623,72**	**-14.400**	**-13.800**	**-15.000**	**-14.200**	**-14.200**
250	**Jahresergebnis**	**-14.623,72**	**-14.400**	**-13.800**	**-15.000**	**-14.200**	**-14.200**
297	**Ergebnis unter Berücksichtigung der internen Leistungsbeziehungen**	**-14.623,72**	**-14.400**	**-13.800**	**-15.000**	**-14.200**	**-14.200**

Haushaltsplan 2026

Teilfinanzhaushalt Kostenträger 11102 Zentrale Verwaltung

Bevern

	Erträge und Aufwendungen	Rechnungs-ergebnis des Vorvor-jahres 2024 EUR	Ansatz des Vorjahres 2025 EUR	Ansatz des Haushalts-jahres 2026 EUR	Verpflicht-tungs-ermäch-tigungen 2026 EUR	Ansatz des 1.Jahres d. mittelfr. Finanzpl. 2027 EUR	Ansatz des 2.Jahres d. mittelfr. Finanzpl. 2028 EUR	Ansatz des 3.Jahres d. mittelfr. Finanzpl. 2029 EUR
Nr.	1	2	3	4	5	6	7	8
005	**Einzahlungen aus laufender Verwaltungstätigkeit**							
095	**Auszahlungen aus laufender Verwaltungstätigkeit**							
120	Ausz.f.Sach-u.Dienstl.u. geringw.Vermögensgegenst.	455,14	2.000	1.000	0	2.000	1.000	1.000
150	sonstige haushaltswirksame Auszahlungen	8.442,99	9.200	9.600	0	9.800	10.000	10.000
160	**= Summe der Ausz. aus lauf. Verwaltungstätigkeit**	**8.898,13**	**11.200**	**10.600**	**0**	**11.800**	**11.000**	**11.000**
170	**Saldo aus lfd. Verwaltungstätigkeit**	**-8.898,13**	**-11.200**	**-10.600**	**0**	**-11.800**	**-11.000**	**-11.000**
175	**Einzahlungen für Investitionstätigkeit**							
235	**Auszahlungen für Investitionstätigkeit**							
320	**Finanzmittel-Überschuss/-Fehlbetrag**	**-8.898,13**	**-11.200**	**-10.600**	**0**	**-11.800**	**-11.000**	**-11.000**
325	**Ein-, Auszahlungen aus Finanzierungstätigkeit**							
360	**Finanzmittelveränderung**	**-8.898,13**	**-11.200**	**-10.600**	**0**	**-11.800**	**-11.000**	**-11.000**

Produktbeschreibung Produkt 11107 Liegenschaften

Bevern

Produktbereich	1	Zentrale Verwaltung
Produktgruppe	11	Innere Verwaltung
Produkt	111	Verwaltungssteuerung und -service
Kostenträger	11107	Liegenschaften

Kurzbeschreibung	Verwaltung der gemeindeeigenen Grundstücke (ohne Gemeindewald) und Gebäude, Abschluss von Mietverträgen, Abrechnung der Nebenkosten, Abwicklung von Grundstückskäufen und -verkäufen
Allgemeine Ziele	Wirtschaftliche Unterhaltung der gemeindeeigenen Liegenschaften zur Sicherstellung der gemeindlichen Aufgaben
Zielgruppe	Mieter und Nutzer der gemeindeeigenen Liegenschaften, Käufer und Verkäufer, alle Organisationseinheiten
Auftragsgrundlage	Bürgerliches Gesetzbuch (BGB)

Teilergebnishaushalt Kostenträger 11107 Liegenschaften

Bevern

	Erträge und Aufwendungen	Rechnungs-ergebnis des Vorvor-jahres 2024 EUR	Ansatz des Vorjahres 2025 EUR	Ansatz des Haushalts-jahres 2026 EUR	Ansatz des 1.Jahres d. mittelfr. Ergebnispl. 2027 EUR	Ansatz des 2.Jahres d. mittelfr. Ergebnispl. 2028 EUR	Ansatz des 3.Jahres d. mittelfr. Ergebnispl. 2029 EUR
Nr.	1	2	3	4	5	6	7
005	**Ordentliche Erträge**						
060	privatrechtliche Entgelte	85.665,72	84.000	88.000	88.000	88.000	88.000
110	sonstige ordentliche Erträge	3.000,00	0	0	0	0	0
120	**= Summe ordentliche Erträge**	**88.665,72**	**84.000**	**88.000**	**88.000**	**88.000**	**88.000**
125	**Ordentliche Aufwendungen**						
150	Aufwendungen für Sach- und Dienstleistungen	108.675,38	97.000	91.000	84.500	84.500	84.500
160	Abschreibungen	4.381,69	4.400	4.400	4.400	9.000	9.000
190	sonstige ordentliche Aufwendungen	4.900,92	6.800	6.700	6.700	6.700	6.700
200	**= Summe ordentliche Aufwendungen**	**117.957,99**	**108.200**	**102.100**	**95.600**	**100.200**	**100.200**
210	**ordentliches Ergebnis**	**-29.292,27**	**-24.200**	**-14.100**	**-7.600**	**-12.200**	**-12.200**
250	**Jahresergebnis**	**-29.292,27**	**-24.200**	**-14.100**	**-7.600**	**-12.200**	**-12.200**
297	**Ergebnis unter Berücksichtigung der internen Leistungsbeziehungen**	**-29.292,27**	**-24.200**	**-14.100**	**-7.600**	**-12.200**	**-12.200**

Haushaltsplan 2026

Teilfinanzhaushalt Kostenträger 11107 Liegenschaften

Bevern

	Erträge und Aufwendungen	Rechnungs-ergebnis des Vorvor-jahres 2024 EUR	Ansatz des Vorjahres 2025 EUR	Ansatz des Haushalts-jahres 2026 EUR	Verpflicht-tungs-ermäch-tigungen 2026 EUR	Ansatz des 1.Jahres d. mittelfr. Finanzpl. 2027 EUR	Ansatz des 2.Jahres d. mittelfr. Finanzpl. 2028 EUR	Ansatz des 3.Jahres d. mittelfr. Finanzpl. 2029 EUR
Nr.	1	2	3	4	5	6	7	8
005	**Einzahlungen aus laufender Verwaltungstätigkeit**							
050	privatrechtliche Entgelte	85.740,72	84.000	88.000	0	88.000	88.000	88.000
080	sonstige haushaltswirksame Einzahlungen	3.000,00	0	0	0	0	0	0
090	**= Summe der Einz. aus lauf. Verwaltungstätigkeit**	**88.740,72**	**84.000**	**88.000**	**0**	**88.000**	**88.000**	**88.000**
095	**Auszahlungen aus laufender Verwaltungstätigkeit**							
120	Ausz.f.Sach-u.Dienstl.u. geringw.Vermögensgegenst.	96.091,84	97.000	91.000	0	84.500	84.500	84.500
150	sonstige haushaltswirksame Auszahlungen	4.900,92	6.800	6.700	0	6.700	6.700	6.700
160	**= Summe der Ausz. aus lauf. Verwaltungstätigkeit**	**100.992,76**	**103.800**	**97.700**	**0**	**91.200**	**91.200**	**91.200**
170	**Saldo aus lfd. Verwaltungstätigkeit**	**-12.252,04**	**-19.800**	**-9.700**	**0**	**-3.200**	**-3.200**	**-3.200**
175	**Einzahlungen für Investitionstätigkeit**							
200	Veräußerung von Sachvermögen	0,00	90.000	135.000	0	135.000	135.000	0
230	**= Summe der Einzahlungen für Investitionstätigkeit**	**0,00**	**90.000**	**135.000**	**0**	**135.000**	**135.000**	**0**
235	**Auszahlungen für Investitionstätigkeit**							
240	Erwerb von Grundstücken und Gebäuden	0,00	530.000	0	0	159.000	0	0
260	Erwerb von beweglichem Sachvermögen	0,00	0	0	0	80.000	0	0
300	**= Summe der Auszahlungen für Investitionstätigkeit**	**0,00**	**530.000**	**0**	**0**	**239.000**	**0**	**0**
310	**Saldo aus Investitionstätigkeit**	**0,00**	**-440.000**	**135.000**	**0**	**-104.000**	**135.000**	**0**
320	**Finanzmittel-Überschuss/-Fehlbetrag**	**-12.252,04**	**-459.800**	**125.300**	**0**	**-107.200**	**131.800**	**-3.200**
325	**Ein-, Auszahlungen aus Finanzierungstätigkeit**							
360	**Finanzmittelveränderung**	**-12.252,04**	**-459.800**	**125.300**	**0**	**-107.200**	**131.800**	**-3.200**

Produktbeschreibung Produkt 25201 Heimatmuseum

Bevern

Produktbereich	2	Schule und Kultur
Produktgruppe	25	Kultur und Wissenschaft 25
Produkt	252	Nichtwissenschaftliche Museen, Sammlungen
Kostenträger	25201	Heimatmuseum

Kurzbeschreibung	Trägerschaft des Heimatmuseums im Schloss Bevern
Allgemeine Ziele	Bewahrung und Präsentation der Geschichte Beverns und der Bewohner
Zielgruppe	Einwohner/innen, Besucher
Auftragsgrundlage	§ 4 Niedersächsisches Kommunalverfassungsgesetz (NKomVG)

Teilergebnishaushalt Kostenträger 25201 Heimatmuseum

Bevern

	Erträge und Aufwendungen	Rechnungs-ergebnis des Vorvor-jahres 2024 EUR	Ansatz des Vorjahres 2025 EUR	Ansatz des Haushalts-jahres 2026 EUR	Ansatz des 1.Jahres d. mittelfr. Ergebnispl. 2027 EUR	Ansatz des 2.Jahres d. mittelfr. Ergebnispl. 2028 EUR	Ansatz des 3.Jahres d. mittelfr. Ergebnispl. 2029 EUR
Nr.	1	2	3	4	5	6	7
005	**Ordentliche Erträge**						
030	Auflösungserträge aus Sonderposten	266,00	300	100	0	0	0
120	**= Summe ordentliche Erträge**	**266,00**	**300**	**100**	**0**	**0**	**0**
125	**Ordentliche Aufwendungen**						
130	Personalaufwendungen	0,00	1.000	1.000	1.000	1.000	1.000
150	Aufwendungen für Sach- und Dienstleistungen	1.160,23	3.100	3.100	3.100	3.100	3.100
160	Abschreibungen	994,24	1.000	600	400	400	400
180	Transferaufwendungen	500,00	700	700	700	700	700
190	sonstige ordentliche Aufwendungen	950,00	1.100	1.100	1.100	1.100	1.100
200	**= Summe ordentliche Aufwendungen**	**3.604,47**	**6.900**	**6.500**	**6.300**	**6.300**	**6.300**
210	**ordentliches Ergebnis**	**-3.338,47**	**-6.600**	**-6.400**	**-6.300**	**-6.300**	**-6.300**
250	**Jahresergebnis**	**-3.338,47**	**-6.600**	**-6.400**	**-6.300**	**-6.300**	**-6.300**
297	**Ergebnis unter Berücksichtigung der internen Leistungsbeziehungen**	**-3.338,47**	**-6.600**	**-6.400**	**-6.300**	**-6.300**	**-6.300**

Haushaltsplan 2026

Teilfinanzhaushalt Kostenträger 25201 Heimatmuseum

Bevern

	Erträge und Aufwendungen	Rechnungs-ergebnis des Vorvor-jahres 2024 EUR	Ansatz des Vorjahres 2025 EUR	Ansatz des Haushalts-jahres 2026 EUR	Verpflicht-tungs-ermäch-tigungen 2026 EUR	Ansatz des 1.Jahres d. mittelfr. Finanzpl. 2027 EUR	Ansatz des 2.Jahres d. mittelfr. Finanzpl. 2028 EUR	Ansatz des 3.Jahres d. mittelfr. Finanzpl. 2029 EUR
Nr.	1	2	3	4	5	6	7	8
005	**Einzahlungen aus laufender Verwaltungstätigkeit**							
095	**Auszahlungen aus laufender Verwaltungstätigkeit**							
100	Personalauszahlungen	0,00	1.000	1.000	0	1.000	1.000	1.000
120	Ausz.f.Sach-u.Dienstl.u. geringw.Vermögensgegenst.	1.160,23	3.100	3.100	0	3.100	3.100	3.100
140	Transferauszahlungen	500,00	700	700	0	700	700	700
150	sonstige haushaltswirksame Auszahlungen	950,00	1.100	1.100	0	1.100	1.100	1.100
160	**= Summe der Ausz. aus lauf. Verwaltungstätigkeit**	**2.610,23**	**5.900**	**5.900**	**0**	**5.900**	**5.900**	**5.900**
170	**Saldo aus lfd. Verwaltungstätigkeit**	**-2.610,23**	**-5.900**	**-5.900**	**0**	**-5.900**	**-5.900**	**-5.900**
175	**Einzahlungen für Investitionstätigkeit**							
235	**Auszahlungen für Investitionstätigkeit**							
320	**Finanzmittel-Überschuss/-Fehlbetrag**	**-2.610,23**	**-5.900**	**-5.900**	**0**	**-5.900**	**-5.900**	**-5.900**
325	**Ein-, Auszahlungen aus Finanzierungstätigkeit**							
360	**Finanzmittelveränderung**	**-2.610,23**	**-5.900**	**-5.900**	**0**	**-5.900**	**-5.900**	**-5.900**

Produktbeschreibung Produkt 28101 Kultur- und Heimatpflege

Bevern

Produktbereich	2	Schule und Kultur
Produktgruppe	28	Kultur und Wissenschaft 28
Produkt	281	Heimat- und sonstige Kulturpflege
Kostenträger	28101	Kultur- und Heimatpflege

Kurzbeschreibung	Förderung der Kultur- und Heimatpflege
Allgemeine Ziele	Schaffung und Erhalt eines kulturellen Angebots, Stärkung der Heimatverbundenheit
Zielgruppe	Einwohner/innen, Kulturinteressierte, Vereine im Flecken Bevern
Auftragsgrundlage	§ 4 Niedersächsisches Kommunaverfassungsgesetz (NKomVG)

Teilergebnishaushalt Kostenträger 28101 Kultur- und Heimatpflege

Bevern

	Erträge und Aufwendungen	Rechnungs-ergebnis des Vorvor-jahres 2024 EUR	Ansatz des Vorjahres 2025 EUR	Ansatz des Haushalts-jahres 2026 EUR	Ansatz des 1.Jahres d. mittelfr. Ergebnispl. 2027 EUR	Ansatz des 2.Jahres d. mittelfr. Ergebnispl. 2028 EUR	Ansatz des 3.Jahres d. mittelfr. Ergebnispl. 2029 EUR
Nr.	1	2	3	4	5	6	7
005	**Ordentliche Erträge**						
060	privatrechtliche Entgelte	37,50	0	0	0	0	0
120	**= Summe ordentliche Erträge**	**37,50**	**0**	**0**	**0**	**0**	**0**
125	**Ordentliche Aufwendungen**						
160	Abschreibungen	1.993,50	2.000	2.000	2.000	2.000	2.000
180	Transferaufwendungen	1.000,00	1.000	1.000	1.000	1.000	1.000
190	sonstige ordentliche Aufwendungen	5.119,73	8.000	11.000	12.000	13.000	14.000
200	**= Summe ordentliche Aufwendungen**	**8.113,23**	**11.000**	**14.000**	**15.000**	**16.000**	**17.000**
210	**ordentliches Ergebnis**	**-8.075,73**	**-11.000**	**-14.000**	**-15.000**	**-16.000**	**-17.000**
250	**Jahresergebnis**	**-8.075,73**	**-11.000**	**-14.000**	**-15.000**	**-16.000**	**-17.000**
297	**Ergebnis unter Berücksichtigung der internen Leistungsbeziehungen**	**-8.075,73**	**-11.000**	**-14.000**	**-15.000**	**-16.000**	**-17.000**

Haushaltsplan 2026

Teilfinanzhaushalt Kostenträger 28101 Kultur- und Heimatpflege

Bevern

	Erträge und Aufwendungen	Rechnungs-ergebnis des Vorvor-jahres 2024 EUR	Ansatz des Vorjahres 2025 EUR	Ansatz des Haushalts-jahres 2026 EUR	Verpflicht-tungs-ermäch-tigungen 2026 EUR	Ansatz des 1.Jahres d. mittelfr. Finanzpl. 2027 EUR	Ansatz des 2.Jahres d. mittelfr. Finanzpl. 2028 EUR	Ansatz des 3.Jahres d. mittelfr. Finanzpl. 2029 EUR
Nr.	1	2	3	4	5	6	7	8
005	**Einzahlungen aus laufender Verwaltungstätigkeit**							
050	privatrechtliche Entgelte	37,50	0	0	0	0	0	0
090	**= Summe der Einz. aus lauf. Verwaltungstätigkeit**	**37,50**	**0**	**0**	**0**	**0**	**0**	**0**
095	**Auszahlungen aus laufender Verwaltungstätigkeit**							
140	Transferauszahlungen	1.000,00	1.000	1.000	0	1.000	1.000	1.000
150	sonstige haushaltswirksame Auszahlungen	5.119,73	8.000	11.000	0	12.000	13.000	14.000
160	**= Summe der Ausz. aus lauf. Verwaltungstätigkeit**	**6.119,73**	**9.000**	**12.000**	**0**	**13.000**	**14.000**	**15.000**
170	**Saldo aus lfd. Verwaltungstätigkeit**	**-6.082,23**	**-9.000**	**-12.000**	**0**	**-13.000**	**-14.000**	**-15.000**
175	**Einzahlungen für Investitionstätigkeit**							
235	**Auszahlungen für Investitionstätigkeit**							
320	**Finanzmittel-Überschuss/-Fehlbetrag**	**-6.082,23**	**-9.000**	**-12.000**	**0**	**-13.000**	**-14.000**	**-15.000**
325	**Ein-, Auszahlungen aus Finanzierungstätigkeit**							
360	**Finanzmittelveränderung**	**-6.082,23**	**-9.000**	**-12.000**	**0**	**-13.000**	**-14.000**	**-15.000**

Produktbeschreibung Produkt 36201 Kinder- und Jugendarbeit

Bevern

Produktbereich	3	Soziales und Jugend
Produktgruppe	36	Kinder-, Jugend- und Familienhilfe
Produkt	362	Jugendarbeit
Kostenträger	36201	Kinder- und Jugendarbeit

Kurzbeschreibung	Durchführung von eigenen Angeboten der Jugendarbeit und Unterstützung der verbandlichen Jugendarbeit in freier Trägerschaft durch Kooperation, Begleitung, Beratung und Bezuschussung
Allgemeine Ziele	Förderung und Entwicklung junger Menschen, Hinführung zur Befähigung von Selbstbestimmung, zur Mitgestaltung und Übernahme gesellschaftlicher Mitverantwortung und zu sozialem Engagement
Zielgruppe	§ 4 Niedersächsisches Kommunaverfassungsgesetz (NKomVG) Sozialgesetzbuch VIII Gesetz zur Ausführung des Kinder- und Jugendhilfegesetzes (AG KJHG)
Auftragsgrundlage	§ 4 Niedersächsisches Kommunaverfassungsgesetz (NKomVG) Sozialgesetzbuch VIII Gesetz zur Ausführung des Kinder- und Jugendhilfegesetzes (AG KJHG)

Teilergebnishaushalt Kostenträger 36201 Kinder- und Jugendarbeit

Bevern

	Erträge und Aufwendungen	Rechnungs-ergebnis des Vorvor-jahres 2024 EUR	Ansatz des Vorjahres 2025 EUR	Ansatz des Haushalts-jahres 2026 EUR	Ansatz des 1.Jahres d. mittelfr. Ergebnispl. 2027 EUR	Ansatz des 2.Jahres d. mittelfr. Ergebnispl. 2028 EUR	Ansatz des 3.Jahres d. mittelfr. Ergebnispl. 2029 EUR
Nr.	1	2	3	4	5	6	7
005	**Ordentliche Erträge**						
020	Zuwendungen und allgemeine Umlagen	18.606,26	7.700	12.600	12.600	12.600	12.600
120	**= Summe ordentliche Erträge**	**18.606,26**	**7.700**	**12.600**	**12.600**	**12.600**	**12.600**
125	**Ordentliche Aufwendungen**						
130	Personalaufwendungen	1.445,67	2.200	2.200	2.200	2.200	2.200
150	Aufwendungen für Sach- und Dienstleistungen	157,37	1.400	1.400	1.400	1.400	1.400
160	Abschreibungen	740,01	700	700	700	700	700
180	Transferaufwendungen	2.480,00	600	600	600	600	600
190	sonstige ordentliche Aufwendungen	67.411,38	69.000	68.500	54.600	56.600	58.600
200	**= Summe ordentliche Aufwendungen**	**72.234,43**	**73.900**	**73.400**	**59.500**	**61.500**	**63.500**
210	**ordentliches Ergebnis**	**-53.628,17**	**-66.200**	**-60.800**	**-46.900**	**-48.900**	**-50.900**
250	**Jahresergebnis**	**-53.628,17**	**-66.200**	**-60.800**	**-46.900**	**-48.900**	**-50.900**
297	**Ergebnis unter Berücksichtigung der internen Leistungsbeziehungen**	**-53.628,17**	**-66.200**	**-60.800**	**-46.900**	**-48.900**	**-50.900**

Haushaltsplan 2026

Teilfinanzhaushalt Kostenträger 36201 Kinder- und Jugendarbeit

Bevern

	Erträge und Aufwendungen	Rechnungs-ergebnis des Vorvor-jahres 2024 EUR	Ansatz des Vorjahres 2025 EUR	Ansatz des Haushalts-jahres 2026 EUR	Verpflicht-tungs-ermäch-tigungen 2026 EUR	Ansatz des 1.Jahres d. mittelfr. Finanzpl. 2027 EUR	Ansatz des 2.Jahres d. mittelfr. Finanzpl. 2028 EUR	Ansatz des 3.Jahres d. mittelfr. Finanzpl. 2029 EUR
Nr.	1	2	3	4	5	6	7	8
005	**Einzahlungen aus laufender Verwaltungstätigkeit**							
020	Zuwendungen und allgemeine Umlagen	18.606,26	7.700	12.600	0	12.600	12.600	12.600
090	**= Summe der Einz. aus lauf. Verwaltungstätigkeit**	**18.606,26**	**7.700**	**12.600**	**0**	**12.600**	**12.600**	**12.600**
095	**Auszahlungen aus laufender Verwaltungstätigkeit**							
100	Personalauszahlungen	1.445,67	2.200	2.200	0	2.200	2.200	2.200
120	Ausz.f.Sach-u.Dienstl.u. geringw.Vermögensgegenst.	174,67	1.400	1.400	0	1.400	1.400	1.400
140	Transferauszahlungen	2.480,00	600	600	0	600	600	600
150	sonstige haushaltswirksame Auszahlungen	49.478,60	69.000	68.500	0	54.600	56.600	58.600
160	**= Summe der Ausz. aus lauf. Verwaltungstätigkeit**	**53.578,94**	**73.200**	**72.700**	**0**	**58.800**	**60.800**	**62.800**
170	**Saldo aus lfd. Verwaltungstätigkeit**	**-34.972,68**	**-65.500**	**-60.100**	**0**	**-46.200**	**-48.200**	**-50.200**
175	**Einzahlungen für Investitionstätigkeit**							
235	**Auszahlungen für Investitionstätigkeit**							
320	**Finanzmittel-Überschuss/-Fehlbetrag**	**-34.972,68**	**-65.500**	**-60.100**	**0**	**-46.200**	**-48.200**	**-50.200**
325	**Ein-, Auszahlungen aus Finanzierungstätigkeit**							
360	**Finanzmittelveränderung**	**-34.972,68**	**-65.500**	**-60.100**	**0**	**-46.200**	**-48.200**	**-50.200**

Produktbeschreibung Produkt 36501 Tageseinrichtungen für Kinder

Bevern

Produktbereich	3	Soziales und Jugend
Produktgruppe	36	Kinder-, Jugend- und Familienhilfe
Produkt	365	Tageseinrichtungen für Kinder
Kostenträger	36501	Tageseinrichtungen für Kinder

Kurzbeschreibung	Zusammenarbeit mit und Finanzierung der kirchlichen Kindertagesstätten in Bevern und Golmbach
Allgemeine Ziele	Erfüllung des Rechtsanspruches der Kinder auf Tagesbetreuung gem. den gesetzlichen Vorgaben
Zielgruppe	Kinder bis zum Eintritt der Schulpflicht und deren Erziehungsberechtigte
Auftragsgrundlage	§ 4 Niedersächsisches Kommunaverfassungsgesetz (NKomVG) Sozialgesetzbuch VIII Gesetz zur Ausführung des Kinder- und Jugendhilfegesetzes (AG KJHG) Vereinbarung mit dem Landkreis Holzminden Verträge mit den Trägern der Einrichtungen

Teilergebnishaushalt Kostenträger 36501 Tageseinrichtungen für Kinder

Bevern

	Erträge und Aufwendungen	Rechnungs-ergebnis des Vorvor-jahres 2024 EUR	Ansatz des Vorjahres 2025 EUR	Ansatz des Haushalts-jahres 2026 EUR	Ansatz des 1.Jahres d. mittelfr. Ergebnispl. 2027 EUR	Ansatz des 2.Jahres d. mittelfr. Ergebnispl. 2028 EUR	Ansatz des 3.Jahres d. mittelfr. Ergebnispl. 2029 EUR
Nr.	1	2	3	4	5	6	7
005	**Ordentliche Erträge**						
030	Auflösungserträge aus Sonderposten	8.679,00	8.500	8.500	8.500	8.500	8.500
070	Kostenerstattungen und Kostenumlagen	912,00	0	0	0	0	0
120	**= Summe ordentliche Erträge**	**9.591,00**	**8.500**	**8.500**	**8.500**	**8.500**	**8.500**
125	**Ordentliche Aufwendungen**						
160	Abschreibungen	15.942,54	135.900	135.800	135.100	168.800	168.700
180	Transferaufwendungen	962.512,38	1.062.000	804.000	845.000	888.000	933.000
200	**= Summe ordentliche Aufwendungen**	**978.454,92**	**1.197.900**	**939.800**	**980.100**	**1.056.800**	**1.101.700**
210	**ordentliches Ergebnis**	**-968.863,92**	**-1.189.400**	**-931.300**	**-971.600**	**-1.048.300**	**-1.093.200**
250	**Jahresergebnis**	**-968.863,92**	**-1.189.400**	**-931.300**	**-971.600**	**-1.048.300**	**-1.093.200**
297	**Ergebnis unter Berücksichtigung der internen Leistungsbeziehungen**	**-968.863,92**	**-1.189.400**	**-931.300**	**-971.600**	**-1.048.300**	**-1.093.200**

Haushaltsplan 2026

Teilfinanzhaushalt Kostenträger 36501 Tageseinrichtungen für Kinder

Bevern

	Erträge und Aufwendungen	Rechnungs-ergebnis des Vorvor-jahres 2024 EUR	Ansatz des Vorjahres 2025 EUR	Ansatz des Haushalts-jahres 2026 EUR	Verpflicht-tungs-ermäch-tigungen 2026 EUR	Ansatz des 1.Jahres d. mittelfr. Finanzpl. 2027 EUR	Ansatz des 2.Jahres d. mittelfr. Finanzpl. 2028 EUR	Ansatz des 3.Jahres d. mittelfr. Finanzpl. 2029 EUR
Nr.	1	2	3	4	5	6	7	8
005	**Einzahlungen aus laufender Verwaltungstätigkeit**							
060	Kostenerstattungen und Kostenumlagen	912,00	0	0	0	0	0	0
090	**= Summe der Einz. aus lauf. Verwaltungstätigkeit**	**912,00**	**0**	**0**	**0**	**0**	**0**	**0**
095	**Auszahlungen aus laufender Verwaltungstätigkeit**							
140	Transferauszahlungen	1.582.512,38	1.062.000	804.000	0	845.000	888.000	933.000
160	**= Summe der Ausz. aus lauf. Verwaltungstätigkeit**	**1.582.512,38**	**1.062.000**	**804.000**	**0**	**845.000**	**888.000**	**933.000**
170	**Saldo aus lfd. Verwaltungstätigkeit**	**-1.581.600,38**	**-1.062.000**	**-804.000**	**0**	**-845.000**	**-888.000**	**-933.000**
175	**Einzahlungen für Investitionstätigkeit**							
180	Zuwendungen für Investitionstätigkeit	22.407,19	0	0	0	0	0	0
230	**= Summe der Einzahlungen für Investitionstätigkeit**	**22.407,19**	**0**	**0**	**0**	**0**	**0**	**0**
235	**Auszahlungen für Investitionstätigkeit**							
240	Erwerb von Grundstücken und Gebäuden	0,00	25.000	0	0	0	0	0
250	Baumaßnahmen	0,00	500.000	500.000	0	1.400.000	0	0
280	Aktivierbare Zuwendungen	517.412,04	0	500.000	0	0	0	0
300	**= Summe der Auszahlungen für Investitionstätigkeit**	**517.412,04**	**525.000**	**1.000.000**	**0**	**1.400.000**	**0**	**0**
310	**Saldo aus Investitionstätigkeit**	**-495.004,85**	**-525.000**	**-1.000.000**	**0**	**-1.400.000**	**0**	**0**
320	**Finanzmittel-Überschuss/-Fehlbetrag**	**-2.076.605,23**	**-1.587.000**	**-1.804.000**	**0**	**-2.245.000**	**-888.000**	**-933.000**
325	**Ein-, Auszahlungen aus Finanzierungstätigkeit**							
360	**Finanzmittelveränderung**	**-2.076.605,23**	**-1.587.000**	**-1.804.000**	**0**	**-2.245.000**	**-888.000**	**-933.000**

Produktbeschreibung Produkt 36601 Jugendräume

Bevern

Produktbereich	3	Soziales und Jugend
Produktgruppe	36	Kinder-, Jugend- und Familienhilfe
Produkt	366	Einrichtungen der Jugendarbeit
Kostenträger	36601	Jugendräume

Kurzbeschreibung	Vorhalten und Betrieb von Jugendräumen im Jugendzentrum Bevern, für die Jugendfeuerwehren und Mutter-Kind-Gruppen
Allgemeine Ziele	Vorhalten eine attraktiven Angebots für Kinder und Jugendlichen ergänzend zur Jugendarbeit andere Institutionen
Zielgruppe	Kinder- und Jugendliche im Flecken Bevern
Auftragsgrundlage	§ 4 Niedersächsisches Kommunaverfassungsgesetz (NKomVG) Sozialgesetzbuch VIII Gesetz zur Ausführung des Kinder- und Jugendhilfegesetzes (AG KJHG)

Teilergebnishaushalt Kostenträger 36601 Jugendräume

Bevern

	Erträge und Aufwendungen	Rechnungs-ergebnis des Vorvor-jahres 2024 EUR	Ansatz des Vorjahres 2025 EUR	Ansatz des Haushalts-jahres 2026 EUR	Ansatz des 1.Jahres d. mittelfr. Ergebnispl. 2027 EUR	Ansatz des 2.Jahres d. mittelfr. Ergebnispl. 2028 EUR	Ansatz des 3.Jahres d. mittelfr. Ergebnispl. 2029 EUR
Nr.	1	2	3	4	5	6	7
005	**Ordentliche Erträge**						
060	privatrechtliche Entgelte	2.518,05	2.500	2.500	2.500	2.500	2.500
120	**= Summe ordentliche Erträge**	**2.518,05**	**2.500**	**2.500**	**2.500**	**2.500**	**2.500**
125	**Ordentliche Aufwendungen**						
150	Aufwendungen für Sach- und Dienstleistungen	13.693,77	14.200	16.200	16.200	16.200	16.200
190	sonstige ordentliche Aufwendungen	189,40	200	200	200	200	200
200	**= Summe ordentliche Aufwendungen**	**13.883,17**	**14.400**	**16.400**	**16.400**	**16.400**	**16.400**
210	**ordentliches Ergebnis**	**-11.365,12**	**-11.900**	**-13.900**	**-13.900**	**-13.900**	**-13.900**
250	**Jahresergebnis**	**-11.365,12**	**-11.900**	**-13.900**	**-13.900**	**-13.900**	**-13.900**
297	**Ergebnis unter Berücksichtigung der internen Leistungsbeziehungen**	**-11.365,12**	**-11.900**	**-13.900**	**-13.900**	**-13.900**	**-13.900**

Haushaltsplan 2026

Teilfinanzhaushalt Kostenträger 36601 Jugendräume

Bevern

	Erträge und Aufwendungen	Rechnungs-ergebnis des Vorvor-jahres 2024 EUR	Ansatz des Vorjahres 2025 EUR	Ansatz des Haushalts-jahres 2026 EUR	Verpflicht-tungs-ermäch-tigungen 2026 EUR	Ansatz des 1.Jahres d. mittelfr. Finanzpl. 2027 EUR	Ansatz des 2.Jahres d. mittelfr. Finanzpl. 2028 EUR	Ansatz des 3.Jahres d. mittelfr. Finanzpl. 2029 EUR
Nr.	1	2	3	4	5	6	7	8
005	**Einzahlungen aus laufender Verwaltungstätigkeit**							
050	privatrechtliche Entgelte	2.518,05	2.500	2.500	0	2.500	2.500	2.500
090	**= Summe der Einz. aus lauf. Verwaltungstätigkeit**	**2.518,05**	**2.500**	**2.500**	**0**	**2.500**	**2.500**	**2.500**
095	**Auszahlungen aus laufender Verwaltungstätigkeit**							
120	Ausz.f.Sach-u.Dienstl.u. geringw.Vermögensgegenst.	12.493,77	14.200	16.200	0	16.200	16.200	16.200
150	sonstige haushaltswirksame Auszahlungen	189,40	200	200	0	200	200	200
160	**= Summe der Ausz. aus lauf. Verwaltungstätigkeit**	**12.683,17**	**14.400**	**16.400**	**0**	**16.400**	**16.400**	**16.400**
170	**Saldo aus lfd. Verwaltungstätigkeit**	**-10.165,12**	**-11.900**	**-13.900**	**0**	**-13.900**	**-13.900**	**-13.900**
175	**Einzahlungen für Investitionstätigkeit**							
235	**Auszahlungen für Investitionstätigkeit**							
320	**Finanzmittel-Überschuss/-Fehlbetrag**	**-10.165,12**	**-11.900**	**-13.900**	**0**	**-13.900**	**-13.900**	**-13.900**
325	**Ein-, Auszahlungen aus Finanzierungstätigkeit**							
360	**Finanzmittelveränderung**	**-10.165,12**	**-11.900**	**-13.900**	**0**	**-13.900**	**-13.900**	**-13.900**

Produktbeschreibung Produkt 36602 Kinderspielplätze und Bolzplätze

Bevern

Produktbereich	3	Soziales und Jugend
Produktgruppe	36	Kinder-, Jugend- und Familienhilfe
Produkt	366	Einrichtungen der Jugendarbeit
Kostenträger	36602	Kinderspielplätze und Bolzplätze

Kurzbeschreibung	Neuanlage, Bereitstellung, Pflege und Unterhaltung von Kinderspielplätzen und Bolzplätzen
Allgemeine Ziele	Förderung der körperlichen, geistigen und sozialen Entwicklung für verschiedene Altersgruppen, Förderung nachbarlicher Kommunikation, familiengerechte Wohnumfeldgestaltung
Zielgruppe	Kinder und Jugendliche
Auftragsgrundlage	§ 4 Niedersächsisches Kommunaverfassungsgesetz (NKomVG), Nds. Gesetz über Spielplätze

Teilergebnishaushalt Kostenträger 36602 Kinderspielplätze und Bolzplätze

Bevern

	Erträge und Aufwendungen	Rechnungs-ergebnis des Vorvor-jahres 2024 EUR	Ansatz des Vorjahres 2025 EUR	Ansatz des Haushalts-jahres 2026 EUR	Ansatz des 1.Jahres d. mittelfr. Ergebnispl. 2027 EUR	Ansatz des 2.Jahres d. mittelfr. Ergebnispl. 2028 EUR	Ansatz des 3.Jahres d. mittelfr. Ergebnispl. 2029 EUR
Nr.	1	2	3	4	5	6	7
005	**Ordentliche Erträge**						
030	Auflösungserträge aus Sonderposten	44,00	0	0	0	0	0
120	**= Summe ordentliche Erträge**	**44,00**	**0**	**0**	**0**	**0**	**0**
125	**Ordentliche Aufwendungen**						
150	Aufwendungen für Sach- und Dienstleistungen	4.272,96	25.000	10.000	10.000	10.000	10.000
160	Abschreibungen	13.941,69	14.200	13.100	12.100	11.100	11.100
190	sonstige ordentliche Aufwendungen	38.635,59	47.000	44.000	44.000	44.000	44.000
200	**= Summe ordentliche Aufwendungen**	**56.850,24**	**86.200**	**67.100**	**66.100**	**65.100**	**65.100**
210	**ordentliches Ergebnis**	**-56.806,24**	**-86.200**	**-67.100**	**-66.100**	**-65.100**	**-65.100**
250	**Jahresergebnis**	**-56.806,24**	**-86.200**	**-67.100**	**-66.100**	**-65.100**	**-65.100**
297	**Ergebnis unter Berücksichtigung der internen Leistungsbeziehungen**	**-56.806,24**	**-86.200**	**-67.100**	**-66.100**	**-65.100**	**-65.100**

Haushaltsplan 2026

Teilfinanzhaushalt Kostenträger 36602 Kinderspielplätze und Bolzplätze

Bevern

	Erträge und Aufwendungen	Rechnungs-ergebnis des Vorvor-jahres 2024 EUR	Ansatz des Vorjahres 2025 EUR	Ansatz des Haushalts-jahres 2026 EUR	Verpflicht-tungs-ermäch-tigungen 2026 EUR	Ansatz des 1.Jahres d. mittelfr. Finanzpl. 2027 EUR	Ansatz des 2.Jahres d. mittelfr. Finanzpl. 2028 EUR	Ansatz des 3.Jahres d. mittelfr. Finanzpl. 2029 EUR
Nr.	1	2	3	4	5	6	7	8
005	**Einzahlungen aus laufender Verwaltungstätigkeit**							
095	**Auszahlungen aus laufender Verwaltungstätigkeit**							
120	Ausz.f.Sach-u.Dienstl.u. geringw.Vermögensgegenst.	4.272,96	25.000	10.000	0	10.000	10.000	10.000
150	sonstige haushaltswirksame Auszahlungen	38.635,59	47.000	44.000	0	44.000	44.000	44.000
160	**= Summe der Ausz. aus lauf. Verwaltungstätigkeit**	**42.908,55**	**72.000**	**54.000**	**0**	**54.000**	**54.000**	**54.000**
170	**Saldo aus lfd. Verwaltungstätigkeit**	**-42.908,55**	**-72.000**	**-54.000**	**0**	**-54.000**	**-54.000**	**-54.000**
175	**Einzahlungen für Investitionstätigkeit**							
235	**Auszahlungen für Investitionstätigkeit**							
260	Erwerb von beweglichem Sachvermögen	11.195,78	6.000	0	0	6.000	6.000	6.000
300	**= Summe der Auszahlungen für Investitionstätigkeit**	**11.195,78**	**6.000**	**0**	**0**	**6.000**	**6.000**	**6.000**
310	**Saldo aus Investitionstätigkeit**	**-11.195,78**	**-6.000**	**0**	**0**	**-6.000**	**-6.000**	**-6.000**
320	**Finanzmittel-Überschuss/-Fehlbetrag**	**-54.104,33**	**-78.000**	**-54.000**	**0**	**-60.000**	**-60.000**	**-60.000**
325	**Ein-, Auszahlungen aus Finanzierungstätigkeit**							
360	**Finanzmittelveränderung**	**-54.104,33**	**-78.000**	**-54.000**	**0**	**-60.000**	**-60.000**	**-60.000**

Produktbeschreibung Produkt 42401 Sportplätze

Bevern

Produktbereich	4	Gesundheit und Sport
Produktgruppe	42	Sportförderung
Produkt	424	Sportstätten und Bäder
Kostenträger	42401	Sportplätze

Kurzbeschreibung	Betrieb und Unterhaltung der Sportplätze und des Sportheims Bevern
Allgemeine Ziele	Gesunderhaltung der Bevölkerung, Stärkung des Ehrenamtes, qualifizierte Jugendarbeit der Vereine
Zielgruppe	Sporttreibende, Schulen, Sportvereine
Auftragsgrundlage	§ 4 Niedersächsisches Kommunaverfassungsgesetz (NKomVG), Vertrag mit dem MTV Bevern

Teilergebnishaushalt Kostenträger 42401 Sportplätze

Bevern

	Erträge und Aufwendungen	Rechnungs-ergebnis des Vorvor-jahres 2024 EUR	Ansatz des Vorjahres 2025 EUR	Ansatz des Haushalts-jahres 2026 EUR	Ansatz des 1.Jahres d. mittelfr. Ergebnispl. 2027 EUR	Ansatz des 2.Jahres d. mittelfr. Ergebnispl. 2028 EUR	Ansatz des 3.Jahres d. mittelfr. Ergebnispl. 2029 EUR
Nr.	1	2	3	4	5	6	7
005	**Ordentliche Erträge**						
030	Auflösungserträge aus Sonderposten	5.956,00	6.000	6.000	6.000	6.000	6.000
120	**= Summe ordentliche Erträge**	**5.956,00**	**6.000**	**6.000**	**6.000**	**6.000**	**6.000**
125	**Ordentliche Aufwendungen**						
150	Aufwendungen für Sach- und Dienstleistungen	19.955,11	24.100	23.500	23.500	23.500	23.500
160	Abschreibungen	13.219,37	16.900	13.500	13.300	11.500	11.500
190	sonstige ordentliche Aufwendungen	1.407,65	8.300	2.300	2.300	2.300	2.300
200	**= Summe ordentliche Aufwendungen**	**34.582,13**	**49.300**	**39.300**	**39.100**	**37.300**	**37.300**
210	**ordentliches Ergebnis**	**-28.626,13**	**-43.300**	**-33.300**	**-33.100**	**-31.300**	**-31.300**
250	**Jahresergebnis**	**-28.626,13**	**-43.300**	**-33.300**	**-33.100**	**-31.300**	**-31.300**
297	**Ergebnis unter Berücksichtigung der internen Leistungsbeziehungen**	**-28.626,13**	**-43.300**	**-33.300**	**-33.100**	**-31.300**	**-31.300**

Haushaltsplan 2026

Teilfinanzhaushalt Kostenträger 42401 Sportplätze

Bevern

	Erträge und Aufwendungen	Rechnungs-ergebnis des Vorvor-jahres 2024 EUR	Ansatz des Vorjahres 2025 EUR	Ansatz des Haushalts-jahres 2026 EUR	Verpflicht-tungs-ermäch-tigungen 2026 EUR	Ansatz des 1.Jahres d. mittelfr. Finanzpl. 2027 EUR	Ansatz des 2.Jahres d. mittelfr. Finanzpl. 2028 EUR	Ansatz des 3.Jahres d. mittelfr. Finanzpl. 2029 EUR
Nr.	1	2	3	4	5	6	7	8
005	**Einzahlungen aus laufender Verwaltungstätigkeit**							
095	**Auszahlungen aus laufender Verwaltungstätigkeit**							
120	Ausz.f.Sach-u.Dienstl.u. geringw.Vermögensgegenst.	19.955,11	24.100	23.500	0	23.500	23.500	23.500
150	sonstige haushaltswirksame Auszahlungen	1.407,65	8.300	2.300	0	2.300	2.300	2.300
160	**= Summe der Ausz. aus lauf. Verwaltungstätigkeit**	**21.362,76**	**32.400**	**25.800**	**0**	**25.800**	**25.800**	**25.800**
170	**Saldo aus lfd. Verwaltungstätigkeit**	**-21.362,76**	**-32.400**	**-25.800**	**0**	**-25.800**	**-25.800**	**-25.800**
175	**Einzahlungen für Investitionstätigkeit**							
235	**Auszahlungen für Investitionstätigkeit**							
320	**Finanzmittel-Überschuss/-Fehlbetrag**	**-21.362,76**	**-32.400**	**-25.800**	**0**	**-25.800**	**-25.800**	**-25.800**
325	**Ein-, Auszahlungen aus Finanzierungstätigkeit**							
360	**Finanzmittelveränderung**	**-21.362,76**	**-32.400**	**-25.800**	**0**	**-25.800**	**-25.800**	**-25.800**

Produktbeschreibung Produkt 51101 Räumliche Planung und Entwicklung

Bevern

Produktbereich	5	Gestaltung der Umwelt
Produktgruppe	51	Räumliche Planung und Entwicklung
Produkt	511	Räumliche Planungs- und Entwicklungsmaßnahmen
Kostenträger	51101	Räumliche Planung und Entwicklung

Kurzbeschreibung	Regionales Raumordnungsprogramm, Regionales Entwicklungskonzept, Bebaungsplanung und sonstige Projekte der räumlichen Planung und Entwicklung
Allgemeine Ziele	Geordnete und abgestimmte Planung für die Entwicklung des Flecken Bevern mit seinen Ortsteilen
Zielgruppe	Einwohner/innen, Bürger/innen, Träger öffentlicher Belange
Auftragsgrundlage	Baugesetzgebuch, Landesprogramm

Teilergebnishaushalt Kostenträger 51101 Räumliche Planung und Entwicklung

Bevern

	Erträge und Aufwendungen	Rechnungs-ergebnis des Vorvor-jahres 2024 EUR	Ansatz des Vorjahres 2025 EUR	Ansatz des Haushalts-jahres 2026 EUR	Ansatz des 1.Jahres d. mittelfr. Ergebnispl. 2027 EUR	Ansatz des 2.Jahres d. mittelfr. Ergebnispl. 2028 EUR	Ansatz des 3.Jahres d. mittelfr. Ergebnispl. 2029 EUR
Nr.	1	2	3	4	5	6	7
005	**Ordentliche Erträge**						
125	**Ordentliche Aufwendungen**						
150	Aufwendungen für Sach- und Dienstleistungen	0,00	200	200	200	200	200
190	sonstige ordentliche Aufwendungen	15.331,35	6.000	7.000	7.000	7.000	7.000
200	**= Summe ordentliche Aufwendungen**	**15.331,35**	**6.200**	**7.200**	**7.200**	**7.200**	**7.200**
210	**ordentliches Ergebnis**	**-15.331,35**	**-6.200**	**-7.200**	**-7.200**	**-7.200**	**-7.200**
250	**Jahresergebnis**	**-15.331,35**	**-6.200**	**-7.200**	**-7.200**	**-7.200**	**-7.200**
297	**Ergebnis unter Berücksichtigung der internen Leistungsbeziehungen**	**-15.331,35**	**-6.200**	**-7.200**	**-7.200**	**-7.200**	**-7.200**

Haushaltsplan 2026

Teilfinanzhaushalt Kostenträger 51101 Räumliche Planung und Entwicklung

Bevern

	Erträge und Aufwendungen	Rechnungs-ergebnis des Vorvor-jahres 2024 EUR	Ansatz des Vorjahres 2025 EUR	Ansatz des Haushalts-jahres 2026 EUR	Verpflicht-tungs-ermäch-tigungen 2026 EUR	Ansatz des 1.Jahres d. mittelfr. Finanzpl. 2027 EUR	Ansatz des 2.Jahres d. mittelfr. Finanzpl. 2028 EUR	Ansatz des 3.Jahres d. mittelfr. Finanzpl. 2029 EUR
Nr.	1	2	3	4	5	6	7	8
005	**Einzahlungen aus laufender Verwaltungstätigkeit**							
095	**Auszahlungen aus laufender Verwaltungstätigkeit**							
120	Ausz.f.Sach-u.Dienstl.u. geringw.Vermögensgegenst.	0,00	200	200	0	200	200	200
150	sonstige haushaltswirksame Auszahlungen	15.331,35	6.000	7.000	0	7.000	7.000	7.000
160	**= Summe der Ausz. aus lauf. Verwaltungstätigkeit**	**15.331,35**	**6.200**	**7.200**	**0**	**7.200**	**7.200**	**7.200**
170	**Saldo aus lfd. Verwaltungstätigkeit**	**-15.331,35**	**-6.200**	**-7.200**	**0**	**-7.200**	**-7.200**	**-7.200**
175	**Einzahlungen für Investitionstätigkeit**							
235	**Auszahlungen für Investitionstätigkeit**							
240	Erwerb von Grundstücken und Gebäuden	0,00	80.000	0	0	0	0	0
300	**= Summe der Auszahlungen für Investitionstätigkeit**	**0,00**	**80.000**	**0**	**0**	**0**	**0**	**0**
310	**Saldo aus Investitionstätigkeit**	**0,00**	**-80.000**	**0**	**0**	**0**	**0**	**0**
320	**Finanzmittel-Überschuss/-Fehlbetrag**	**-15.331,35**	**-86.200**	**-7.200**	**0**	**-7.200**	**-7.200**	**-7.200**
325	**Ein-, Auszahlungen aus Finanzierungstätigkeit**							
360	**Finanzmittelveränderung**	**-15.331,35**	**-86.200**	**-7.200**	**0**	**-7.200**	**-7.200**	**-7.200**

Produktbeschreibung Produkt 51102 Dorferneuerung

Bevern

Produktbereich	5	Gestaltung der Umwelt
Produktgruppe	51	Räumliche Planung und Entwicklung
Produkt	511	Räumliche Planungs- und Entwicklungsmaßnahmen
Kostenträger	51102	Dorferneuerung

Kurzbeschreibung	Planung, Durchführung und Abrechnung von Dorferneuerungsmaßnahmen, Unterstützung privater Maßnahmen im Rahmen der Dorferneuerung
Allgemeine Ziele	Schaffung eines den Zielen der Dorferneuerung entsprechenden Wohnumfeldes
Zielgruppe	Einwohner/innen, private Bauherrn

Teilergebnishaushalt Kostenträger 51102 Dorferneuerung

Bevern

	Erträge und Aufwendungen	Rechnungs-ergebnis des Vorvor-jahres 2024 EUR	Ansatz des Vorjahres 2025 EUR	Ansatz des Haushalts-jahres 2026 EUR	Ansatz des 1.Jahres d. mittelfr. Ergebnispl. 2027 EUR	Ansatz des 2.Jahres d. mittelfr. Ergebnispl. 2028 EUR	Ansatz des 3.Jahres d. mittelfr. Ergebnispl. 2029 EUR
Nr.	1	2	3	4	5	6	7
005	**Ordentliche Erträge**						
020	Zuwendungen und allgemeine Umlagen	35.449,69	27.000	22.000	0	0	0
030	Auflösungserträge aus Sonderposten	503,00	500	500	500	500	500
060	privatrechtliche Entgelte	172,94	0	0	0	0	0
120	**= Summe ordentliche Erträge**	**36.125,63**	**27.500**	**22.500**	**500**	**500**	**500**
125	**Ordentliche Aufwendungen**						
150	Aufwendungen für Sach- und Dienstleistungen	2.653,94	25.000	5.000	0	0	0
160	Abschreibungen	1.170,41	1.200	1.200	1.200	1.200	1.200
190	sonstige ordentliche Aufwendungen	36,50	0	0	0	0	0
200	**= Summe ordentliche Aufwendungen**	**3.860,85**	**26.200**	**6.200**	**1.200**	**1.200**	**1.200**
210	**ordentliches Ergebnis**	**32.264,78**	**1.300**	**16.300**	**-700**	**-700**	**-700**
250	**Jahresergebnis**	**32.264,78**	**1.300**	**16.300**	**-700**	**-700**	**-700**
297	**Ergebnis unter Berücksichtigung der internen Leistungsbeziehungen**	**32.264,78**	**1.300**	**16.300**	**-700**	**-700**	**-700**

Haushaltsplan 2026

Teilfinanzhaushalt Kostenträger 51102 Dorferneuerung

Bevern

	Erträge und Aufwendungen	Rechnungs-ergebnis des Vorvor-jahres 2024 EUR	Ansatz des Vorjahres 2025 EUR	Ansatz des Haushalts-jahres 2026 EUR	Verpflicht-tungs-ermäch-tigungen 2026 EUR	Ansatz des 1.Jahres d. mittelfr. Finanzpl. 2027 EUR	Ansatz des 2.Jahres d. mittelfr. Finanzpl. 2028 EUR	Ansatz des 3.Jahres d. mittelfr. Finanzpl. 2029 EUR
Nr.	1	2	3	4	5	6	7	8
005	**Einzahlungen aus laufender Verwaltungstätigkeit**							
020	Zuwendungen und allgemeine Umlagen	35.449,69	27.000	22.000	0	0	0	0
050	privatrechtliche Entgelte	172,94	0	0	0	0	0	0
090	**= Summe der Einz. aus lauf. Verwaltungstätigkeit**	**35.622,63**	**27.000**	**22.000**	**0**	**0**	**0**	**0**
095	**Auszahlungen aus laufender Verwaltungstätigkeit**							
120	Ausz.f.Sach-u.Dienstl.u. geringw.Vermögensgegenst.	9.650,74	25.000	5.000	0	0	0	0
150	sonstige haushaltswirksame Auszahlungen	36,50	0	0	0	0	0	0
160	**= Summe der Ausz. aus lauf. Verwaltungstätigkeit**	**9.687,24**	**25.000**	**5.000**	**0**	**0**	**0**	**0**
170	**Saldo aus lfd. Verwaltungstätigkeit**	**25.935,39**	**2.000**	**17.000**	**0**	**0**	**0**	**0**
175	**Einzahlungen für Investitionstätigkeit**							
235	**Auszahlungen für Investitionstätigkeit**							
320	**Finanzmittel-Überschuss/-Fehlbetrag**	**25.935,39**	**2.000**	**17.000**	**0**	**0**	**0**	**0**
325	**Ein-, Auszahlungen aus Finanzierungstätigkeit**							
360	**Finanzmittelveränderung**	**25.935,39**	**2.000**	**17.000**	**0**	**0**	**0**	**0**

Produktbeschreibung Produkt 52101 Bau- und Grundstücksordnung

Bevern

Produktbereich	5	Gestaltung der Umwelt
Produktgruppe	52	Bauen und Wohnen
Produkt	521	Bau- und Grundstücksordnung
Kostenträger	52101	Bau- und Grundstücksordnung

Kurzbeschreibung	Katasterangelegenheiten, Mitwirkung bei Bauangelegenheiten, Die Veranlagung von Beiträgen für die Eigenbetriebe der Samtgemeinde und für die Mitgliedsgemeinden erfolgt durch die Samtgemeinde
Allgemeine Ziele	Vorhaltung aktueller Katasterdaten, Zeitnahe Veranlagung und Abrechnung von Beiträgen
Zielgruppe	Einwohner/innen, Bürger/innen, Eigenbetriebe, Mitgliedsgemeinden, Träger öffentlicher Belange
Auftragsgrundlage	Baugesetzbuch (BauGB), Niedersächsisches Kommunalabgabengestz (NKAG), Satzungen der Mitgliedsgemeinden über Beiträge, Beitragssatzungen der Eigenbetriebe

Teilergebnishaushalt Kostenträger 52101 Bau- und Grundstücksordnung

Bevern

	Erträge und Aufwendungen	Rechnungs-ergebnis des Vorvor-jahres 2024 EUR	Ansatz des Vorjahres 2025 EUR	Ansatz des Haushalts-jahres 2026 EUR	Ansatz des 1.Jahres d. mittelfr. Ergebnispl. 2027 EUR	Ansatz des 2.Jahres d. mittelfr. Ergebnispl. 2028 EUR	Ansatz des 3.Jahres d. mittelfr. Ergebnispl. 2029 EUR
Nr.	1	2	3	4	5	6	7
005	**Ordentliche Erträge**						
050	öffentlich-rechtliche Entgelte	2.150,00	1.500	1.500	1.500	1.500	1.500
120	**= Summe ordentliche Erträge**	**2.150,00**	**1.500**	**1.500**	**1.500**	**1.500**	**1.500**
125	**Ordentliche Aufwendungen**						
190	sonstige ordentliche Aufwendungen	0,00	100	100	100	100	100
200	**= Summe ordentliche Aufwendungen**	**0,00**	**100**	**100**	**100**	**100**	**100**
210	**ordentliches Ergebnis**	**2.150,00**	**1.400**	**1.400**	**1.400**	**1.400**	**1.400**
250	**Jahresergebnis**	**2.150,00**	**1.400**	**1.400**	**1.400**	**1.400**	**1.400**
297	**Ergebnis unter Berücksichtigung der internen Leistungsbeziehungen**	**2.150,00**	**1.400**	**1.400**	**1.400**	**1.400**	**1.400**

Haushaltsplan 2026

Teilfinanzhaushalt Kostenträger 52101 Bau- und Grundstücksordnung

Bevern

	Erträge und Aufwendungen	Rechnungs-ergebnis des Vorvor-jahres 2024 EUR	Ansatz des Vorjahres 2025 EUR	Ansatz des Haushalts-jahres 2026 EUR	Verpflicht-tungs-ermäch-tigungen 2026 EUR	Ansatz des 1.Jahres d. mittelfr. Finanzpl. 2027 EUR	Ansatz des 2.Jahres d. mittelfr. Finanzpl. 2028 EUR	Ansatz des 3.Jahres d. mittelfr. Finanzpl. 2029 EUR
Nr.	1	2	3	4	5	6	7	8
005	**Einzahlungen aus laufender Verwaltungstätigkeit**							
040	öffentlich-rechtliche Entgelte	2.015,00	1.500	1.500	0	1.500	1.500	1.500
090	**= Summe der Einz. aus lauf. Verwaltungstätigkeit**	**2.015,00**	**1.500**	**1.500**	**0**	**1.500**	**1.500**	**1.500**
095	**Auszahlungen aus laufender Verwaltungstätigkeit**							
150	sonstige haushaltswirksame Auszahlungen	0,00	100	100	0	100	100	100
160	**= Summe der Ausz. aus lauf. Verwaltungstätigkeit**	**0,00**	**100**	**100**	**0**	**100**	**100**	**100**
170	**Saldo aus lfd. Verwaltungstätigkeit**	**2.015,00**	**1.400**	**1.400**	**0**	**1.400**	**1.400**	**1.400**
175	**Einzahlungen für Investitionstätigkeit**							
235	**Auszahlungen für Investitionstätigkeit**							
320	**Finanzmittel-Überschuss/-Fehlbetrag**	**2.015,00**	**1.400**	**1.400**	**0**	**1.400**	**1.400**	**1.400**
325	**Ein-, Auszahlungen aus Finanzierungstätigkeit**							
360	**Finanzmittelveränderung**	**2.015,00**	**1.400**	**1.400**	**0**	**1.400**	**1.400**	**1.400**

Produktbeschreibung Produkt 54101 Bau und Unterhaltung von Gemeindestraßen

Bevern

Produktbereich	5	Gestaltung der Umwelt
Produktgruppe	54	Verkehrsflächen und -anlagen, ÖPNV
Produkt	541	Gemeindestraßen
Kostenträger	54101	Bau und Unterhaltung von Gemeindestraßen

Kurzbeschreibung	Planung, Neubau und Unterhaltung von Gemeindestraßen, Wegen, Plätzen und Brückenbauwerken, Führung des Straßenbestandsverzeichnisses und des Straßenkatasters
Allgemeine Ziele	Schaffung und Erhaltung einer sicheren und leistungsfähigen Verkehrsinfrastruktur, Verbesserung des Ausbaustandards
Zielgruppe	Einwohner/innenn, Bauwillige, Nutzer der Straßen,

Teilergebnishaushalt Kostenträger 54101 Bau und Unterhaltung von Gemeindestraßen

Bevern

	Erträge und Aufwendungen	Rechnungs-ergebnis des Vorvor-jahres 2024 EUR	Ansatz des Vorjahres 2025 EUR	Ansatz des Haushalts-jahres 2026 EUR	Ansatz des 1.Jahres d. mittelfr. Ergebnispl. 2027 EUR	Ansatz des 2.Jahres d. mittelfr. Ergebnispl. 2028 EUR	Ansatz des 3.Jahres d. mittelfr. Ergebnispl. 2029 EUR
Nr.	1	2	3	4	5	6	7
005	**Ordentliche Erträge**						
020	Zuwendungen und allgemeine Umlagen	1.181,37	0	0	0	0	0
030	Auflösungserträge aus Sonderposten	133.840,38	164.500	139.200	136.000	142.700	163.700
060	privatrechtliche Entgelte	291,62	0	0	0	0	0
070	Kostenerstattungen und Kostenumlagen	100,00	0	0	0	0	0
110	sonstige ordentliche Erträge	1.424,25	0	0	0	0	0
120	**= Summe ordentliche Erträge**	**136.837,62**	**164.500**	**139.200**	**136.000**	**142.700**	**163.700**
125	**Ordentliche Aufwendungen**						
130	Personalaufwendungen	0,00	400	400	400	400	400
150	Aufwendungen für Sach- und Dienstleistungen	46.396,35	102.300	103.800	101.800	101.800	101.800
160	Abschreibungen	235.792,50	269.900	260.200	241.000	287.500	278.300
180	Transferaufwendungen	141,10	200	200	200	200	200
190	sonstige ordentliche Aufwendungen	184.367,97	151.000	182.000	182.000	182.000	182.000
200	**= Summe ordentliche Aufwendungen**	**466.697,92**	**523.800**	**546.600**	**525.400**	**571.900**	**562.700**
210	**ordentliches Ergebnis**	**-329.860,30**	**-359.300**	**-407.400**	**-389.400**	**-429.200**	**-399.000**
250	**Jahresergebnis**	**-329.860,30**	**-359.300**	**-407.400**	**-389.400**	**-429.200**	**-399.000**
297	**Ergebnis unter Berücksichtigung der internen Leistungsbeziehungen**	**-329.860,30**	**-359.300**	**-407.400**	**-389.400**	**-429.200**	**-399.000**

Haushaltsplan 2026

Teilfinanzhaushalt Kostenträger 54101 Bau und Unterhaltung von Gemeindestraßen

Bevern

	Erträge und Aufwendungen	Rechnungs-ergebnis des Vorvor-jahres 2024 EUR	Ansatz des Vorjahres 2025 EUR	Ansatz des Haushalts-jahres 2026 EUR	Verpflicht-tungs-ermäch-tigungen 2026 EUR	Ansatz des 1.Jahres d. mittelfr. Finanzpl. 2027 EUR	Ansatz des 2.Jahres d. mittelfr. Finanzpl. 2028 EUR	Ansatz des 3.Jahres d. mittelfr. Finanzpl. 2029 EUR
Nr.	1	2	3	4	5	6	7	8
005	**Einzahlungen aus laufender Verwaltungstätigkeit**							
020	Zuwendungen und allgemeine Umlagen	1.181,37	0	0	0	0	0	0
050	privatrechtliche Entgelte	291,62	0	0	0	0	0	0
060	Kostenerstattungen und Kostenumlagen	100,00	0	0	0	0	0	0
090	**= Summe der Einz. aus lauf. Verwaltungstätigkeit**	**1.572,99**	**0**	**0**	**0**	**0**	**0**	**0**
095	**Auszahlungen aus laufender Verwaltungstätigkeit**							
100	Personalauszahlungen	0,00	400	400	0	400	400	400
120	Ausz.f.Sach-u.Dienstl.u. geringw.Vermögensgegenst.	43.674,68	102.300	103.800	0	101.800	101.800	101.800
140	Transferauszahlungen	141,10	200	200	0	200	200	200
150	sonstige haushaltswirksame Auszahlungen	190.480,11	151.000	182.000	0	182.000	182.000	182.000
160	**= Summe der Ausz. aus lauf. Verwaltungstätigkeit**	**234.295,89**	**253.900**	**286.400**	**0**	**284.400**	**284.400**	**284.400**
170	**Saldo aus lfd. Verwaltungstätigkeit**	**-232.722,90**	**-253.900**	**-286.400**	**0**	**-284.400**	**-284.400**	**-284.400**
175	**Einzahlungen für Investitionstätigkeit**							
180	Zuwendungen für Investitionstätigkeit	166.650,38	0	0	0	0	45.000	0
190	Beiträge u.ä. Entgelte für Investitionstätigkeit	0,00	561.200	561.200	0	189.000	490.000	0
230	**= Summe der Einzahlungen für Investitionstätigkeit**	**166.650,38**	**561.200**	**561.200**	**0**	**189.000**	**535.000**	**0**
235	**Auszahlungen für Investitionstätigkeit**							
250	Baumaßnahmen	1.035.237,65	40.000	190.000	0	1.250.000	244.000	960.000
280	Aktivierbare Zuwendungen	100.136,05	0	0	0	90.000	0	0
300	**= Summe der Auszahlungen für Investitionstätigkeit**	**1.135.373,70**	**40.000**	**190.000**	**0**	**1.340.000**	**244.000**	**960.000**
310	**Saldo aus Investitionstätigkeit**	**-968.723,32**	**521.200**	**371.200**	**0**	**-1.151.000**	**291.000**	**-960.000**
320	**Finanzmittel-Überschuss/-Fehlbetrag**	**-1.201.446,22**	**267.300**	**84.800**	**0**	**-1.435.400**	**6.600**	**-1.244.400**
325	**Ein-, Auszahlungen aus Finanzierungstätigkeit**							
360	**Finanzmittelveränderung**	**-1.201.446,22**	**267.300**	**84.800**	**0**	**-1.435.400**	**6.600**	**-1.244.400**

Produktbeschreibung Produkt 54502 Straßenbeleuchtung

Bevern

Produktbereich	5	Gestaltung der Umwelt
Produktgruppe	54	Verkehrsflächen und -anlagen, ÖPNV
Produkt	545	Straßenreinigung, Straßenbeleuchtung
Kostenträger	54502	Straßenbeleuchtung

Kurzbeschreibung	Planung, Bau und Unterhaltung der Straßenbeleuchtung; Erstellung und Umsetzung von Energiesparkonzepten
Allgemeine Ziele	Erhöhung der Verkehrssicherheit auf Straßen, Wegen und Plätzen; Energieeffiziente Beleuchtung
Zielgruppe	Einwohner/innen, Besucher
Auftragsgrundlage	§ 4 Niedersächsisches Kommunalverfassungsgesetz (NKomVG)

Teilergebnishaushalt Kostenträger 54502 Straßenbeleuchtung

Bevern

	Erträge und Aufwendungen	Rechnungs-ergebnis des Vorvor-jahres 2024 EUR	Ansatz des Vorjahres 2025 EUR	Ansatz des Haushalts-jahres 2026 EUR	Ansatz des 1.Jahres d. mittelfr. Ergebnispl. 2027 EUR	Ansatz des 2.Jahres d. mittelfr. Ergebnispl. 2028 EUR	Ansatz des 3.Jahres d. mittelfr. Ergebnispl. 2029 EUR
Nr.	1	2	3	4	5	6	7
005	**Ordentliche Erträge**						
030	Auflösungserträge aus Sonderposten	8.457,00	9.300	8.000	7.400	7.400	7.400
060	privatrechtliche Entgelte	372,03	0	0	0	0	0
120	**= Summe ordentliche Erträge**	**8.829,03**	**9.300**	**8.000**	**7.400**	**7.400**	**7.400**
125	**Ordentliche Aufwendungen**						
150	Aufwendungen für Sach- und Dienstleistungen	26.567,79	47.000	42.000	42.000	42.000	42.000
160	Abschreibungen	24.816,35	24.800	25.200	24.200	25.700	25.600
200	**= Summe ordentliche Aufwendungen**	**51.384,14**	**71.800**	**67.200**	**66.200**	**67.700**	**67.600**
210	**ordentliches Ergebnis**	**-42.555,11**	**-62.500**	**-59.200**	**-58.800**	**-60.300**	**-60.200**
250	**Jahresergebnis**	**-42.555,11**	**-62.500**	**-59.200**	**-58.800**	**-60.300**	**-60.200**
297	**Ergebnis unter Berücksichtigung der internen Leistungsbeziehungen**	**-42.555,11**	**-62.500**	**-59.200**	**-58.800**	**-60.300**	**-60.200**

Haushaltsplan 2026

Teilfinanzhaushalt Kostenträger 54502 Straßenbeleuchtung

Bevern

	Erträge und Aufwendungen	Rechnungs-ergebnis des Vorvor-jahres 2024 EUR	Ansatz des Vorjahres 2025 EUR	Ansatz des Haushalts-jahres 2026 EUR	Verpflicht-tungs-ermäch-tigungen 2026 EUR	Ansatz des 1.Jahres d. mittelfr. Finanzpl. 2027 EUR	Ansatz des 2.Jahres d. mittelfr. Finanzpl. 2028 EUR	Ansatz des 3.Jahres d. mittelfr. Finanzpl. 2029 EUR
Nr.	1	2	3	4	5	6	7	8
005	**Einzahlungen aus laufender Verwaltungstätigkeit**							
050	privatrechtliche Entgelte	372,03	0	0	0	0	0	0
090	**= Summe der Einz. aus lauf. Verwaltungstätigkeit**	**372,03**	**0**	**0**	**0**	**0**	**0**	**0**
095	**Auszahlungen aus laufender Verwaltungstätigkeit**							
120	Ausz.f.Sach-u.Dienstl.u. geringw.Vermögensgegenst.	26.410,50	47.000	42.000	0	42.000	42.000	42.000
160	**= Summe der Ausz. aus lauf. Verwaltungstätigkeit**	**26.410,50**	**47.000**	**42.000**	**0**	**42.000**	**42.000**	**42.000**
170	**Saldo aus lfd. Verwaltungstätigkeit**	**-26.038,47**	**-47.000**	**-42.000**	**0**	**-42.000**	**-42.000**	**-42.000**
175	**Einzahlungen für Investitionstätigkeit**							
190	Beiträge u.ä. Entgelte für Investitionstätigkeit	0,00	38.000	38.000	0	0	38.000	0
230	**= Summe der Einzahlungen für Investitionstätigkeit**	**0,00**	**38.000**	**38.000**	**0**	**0**	**38.000**	**0**
235	**Auszahlungen für Investitionstätigkeit**							
250	Baumaßnahmen	109.602,67	3.000	3.000	0	63.000	3.000	63.000
300	**= Summe der Auszahlungen für Investitionstätigkeit**	**109.602,67**	**3.000**	**3.000**	**0**	**63.000**	**3.000**	**63.000**
310	**Saldo aus Investitionstätigkeit**	**-109.602,67**	**35.000**	**35.000**	**0**	**-63.000**	**35.000**	**-63.000**
320	**Finanzmittel-Überschuss/-Fehlbetrag**	**-135.641,14**	**-12.000**	**-7.000**	**0**	**-105.000**	**-7.000**	**-105.000**
325	**Ein-, Auszahlungen aus Finanzierungstätigkeit**							
360	**Finanzmittelveränderung**	**-135.641,14**	**-12.000**	**-7.000**	**0**	**-105.000**	**-7.000**	**-105.000**

Produktbeschreibung Produkt 55201 Wasserwirtschaft, Hochwasserschutz

Bevern

Produktbereich	5	Gestaltung der Umwelt
Produktgruppe	55	Natur- und Landschaftspflege, Friedhofs-und Bestattungswesen
Produkt	552	Öffentliche Gewässer/Wasserbauliche Anlagen
Kostenträger	55201	Wasserwirtschaft, Hochwasserschutz

Kurzbeschreibung	Unterhaltung der Gewässer III. Ordnung, Hochwasserschutz, Zusammenarbeit mit Unterhaltungsverbänden, Umsetzung der EU-Wasserrahmenrichtlinie
Allgemeine Ziele	Gefahrlose Ableitung des Niederschlagswassers, Hochwasserschutz, Beseitigung von Hochwasserschäden, Verbesserung des ökologischen Zustands der Fließgewässer
Zielgruppe	Einwohner/innen
Auftragsgrundlage	Niedersächsisches Wassergesetz (NWG), Wasserrahmenrichtlinie (WRRL)

Teilergebnishaushalt Kostenträger 55201 Wasserwirtschaft, Hochwasserschutz

Bevern

	Erträge und Aufwendungen	Rechnungs-ergebnis des Vorvor-jahres 2024 EUR	Ansatz des Vorjahres 2025 EUR	Ansatz des Haushalts-jahres 2026 EUR	Ansatz des 1.Jahres d. mittelfr. Ergebnispl. 2027 EUR	Ansatz des 2.Jahres d. mittelfr. Ergebnispl. 2028 EUR	Ansatz des 3.Jahres d. mittelfr. Ergebnispl. 2029 EUR
Nr.	1	2	3	4	5	6	7
005	**Ordentliche Erträge**						
030	Auflösungserträge aus Sonderposten	2.744,86	2.300	7.900	7.900	7.800	7.600
120	**= Summe ordentliche Erträge**	**2.744,86**	**2.300**	**7.900**	**7.900**	**7.800**	**7.600**
125	**Ordentliche Aufwendungen**						
150	Aufwendungen für Sach- und Dienstleistungen	5.066,95	15.000	12.000	12.000	12.000	12.000
160	Abschreibungen	7.052,67	6.000	12.000	11.000	10.500	9.900
190	sonstige ordentliche Aufwendungen	19.150,30	16.100	18.400	18.400	18.400	18.400
200	**= Summe ordentliche Aufwendungen**	**31.269,92**	**37.100**	**42.400**	**41.400**	**40.900**	**40.300**
210	**ordentliches Ergebnis**	**-28.525,06**	**-34.800**	**-34.500**	**-33.500**	**-33.100**	**-32.700**
250	**Jahresergebnis**	**-28.525,06**	**-34.800**	**-34.500**	**-33.500**	**-33.100**	**-32.700**
297	**Ergebnis unter Berücksichtigung der internen Leistungsbeziehungen**	**-28.525,06**	**-34.800**	**-34.500**	**-33.500**	**-33.100**	**-32.700**

Haushaltsplan 2026

Teilfinanzhaushalt Kostenträger 55201 Wasserwirtschaft, Hochwasserschutz

Bevern

	Erträge und Aufwendungen	Rechnungs-ergebnis des Vorvor-jahres 2024 EUR	Ansatz des Vorjahres 2025 EUR	Ansatz des Haushalts-jahres 2026 EUR	Verpflicht-tungs-ermäch-tigungen 2026 EUR	Ansatz des 1.Jahres d. mittelfr. Finanzpl. 2027 EUR	Ansatz des 2.Jahres d. mittelfr. Finanzpl. 2028 EUR	Ansatz des 3.Jahres d. mittelfr. Finanzpl. 2029 EUR
Nr.	1	2	3	4	5	6	7	8
005	**Einzahlungen aus laufender Verwaltungstätigkeit**							
095	**Auszahlungen aus laufender Verwaltungstätigkeit**							
120	Ausz.f.Sach-u.Dienstl.u. geringw.Vermögensgegenst.	5.066,95	15.000	12.000	0	12.000	12.000	12.000
150	sonstige haushaltswirksame Auszahlungen	19.150,30	16.100	18.400	0	18.400	18.400	18.400
160	**= Summe der Ausz. aus lauf. Verwaltungstätigkeit**	**24.217,25**	**31.100**	**30.400**	**0**	**30.400**	**30.400**	**30.400**
170	**Saldo aus lfd. Verwaltungstätigkeit**	**-24.217,25**	**-31.100**	**-30.400**	**0**	**-30.400**	**-30.400**	**-30.400**
175	**Einzahlungen für Investitionstätigkeit**							
180	Zuwendungen für Investitionstätigkeit	111.694,86	0	0	0	0	0	0
230	**= Summe der Einzahlungen für Investitionstätigkeit**	**111.694,86**	**0**	**0**	**0**	**0**	**0**	**0**
235	**Auszahlungen für Investitionstätigkeit**							
250	Baumaßnahmen	138.052,35	0	0	0	0	0	0
300	**= Summe der Auszahlungen für Investitionstätigkeit**	**138.052,35**	**0**	**0**	**0**	**0**	**0**	**0**
310	**Saldo aus Investitionstätigkeit**	**-26.357,49**	**0**	**0**	**0**	**0**	**0**	**0**
320	**Finanzmittel-Überschuss/-Fehlbetrag**	**-50.574,74**	**-31.100**	**-30.400**	**0**	**-30.400**	**-30.400**	**-30.400**
325	**Ein-, Auszahlungen aus Finanzierungstätigkeit**							
360	**Finanzmittelveränderung**	**-50.574,74**	**-31.100**	**-30.400**	**0**	**-30.400**	**-30.400**	**-30.400**

Produktbeschreibung Produkt 55501 Gemeindewald

Bevern

Produktbereich	5	Gestaltung der Umwelt
Produktgruppe	55	Natur- und Landschaftspflege, Friedhofs-und Bestattungswesen
Produkt	555	Land- und Forstwirtschaft
Kostenträger	55501	Gemeindewald

Kurzbeschreibung	Bewirtschaftung des Gemeindewaldes
Zielgruppe	Einwohner/innen, Forstwirtschaft
Auftragsgrundlage	§ 4 Niedersächsisches Kommunalverfassungsgesetz (NKomVG)

Teilergebnishaushalt Kostenträger 55501 Gemeindewald

Bevern

	Erträge und Aufwendungen	Rechnungs-ergebnis des Vorvor-jahres 2024 EUR	Ansatz des Vorjahres 2025 EUR	Ansatz des Haushalts-jahres 2026 EUR	Ansatz des 1.Jahres d. mittelfr. Ergebnispl. 2027 EUR	Ansatz des 2.Jahres d. mittelfr. Ergebnispl. 2028 EUR	Ansatz des 3.Jahres d. mittelfr. Ergebnispl. 2029 EUR
Nr.	1	2	3	4	5	6	7
005	**Ordentliche Erträge**						
125	**Ordentliche Aufwendungen**						
150	Aufwendungen für Sach- und Dienstleistungen	133,86	900	900	900	900	900
190	sonstige ordentliche Aufwendungen	440,18	800	800	800	800	800
200	**= Summe ordentliche Aufwendungen**	**574,04**	**1.700**	**1.700**	**1.700**	**1.700**	**1.700**
210	**ordentliches Ergebnis**	**-574,04**	**-1.700**	**-1.700**	**-1.700**	**-1.700**	**-1.700**
250	**Jahresergebnis**	**-574,04**	**-1.700**	**-1.700**	**-1.700**	**-1.700**	**-1.700**
297	**Ergebnis unter Berücksichtigung der internen Leistungsbeziehungen**	**-574,04**	**-1.700**	**-1.700**	**-1.700**	**-1.700**	**-1.700**

Haushaltsplan 2026

Teilfinanzhaushalt Kostenträger 55501 Gemeindewald

Bevern

	Erträge und Aufwendungen	Rechnungs-ergebnis des Vorvor-jahres 2024 EUR	Ansatz des Vorjahres 2025 EUR	Ansatz des Haushalts-jahres 2026 EUR	Verpflicht-tungs-ermäch-tigungen 2026 EUR	Ansatz des 1.Jahres d. mittelfr. Finanzpl. 2027 EUR	Ansatz des 2.Jahres d. mittelfr. Finanzpl. 2028 EUR	Ansatz des 3.Jahres d. mittelfr. Finanzpl. 2029 EUR
Nr.	1	2	3	4	5	6	7	8
005	**Einzahlungen aus laufender Verwaltungstätigkeit**							
095	**Auszahlungen aus laufender Verwaltungstätigkeit**							
120	Ausz.f.Sach-u.Dienstl.u. geringw.Vermögensgegenst.	225,02	900	900	0	900	900	900
150	sonstige haushaltswirksame Auszahlungen	440,18	800	800	0	800	800	800
160	**= Summe der Ausz. aus lauf. Verwaltungstätigkeit**	**665,20**	**1.700**	**1.700**	**0**	**1.700**	**1.700**	**1.700**
170	**Saldo aus lfd. Verwaltungstätigkeit**	**-665,20**	**-1.700**	**-1.700**	**0**	**-1.700**	**-1.700**	**-1.700**
175	**Einzahlungen für Investitionstätigkeit**							
235	**Auszahlungen für Investitionstätigkeit**							
320	**Finanzmittel-Überschuss/-Fehlbetrag**	**-665,20**	**-1.700**	**-1.700**	**0**	**-1.700**	**-1.700**	**-1.700**
325	**Ein-, Auszahlungen aus Finanzierungstätigkeit**							
360	**Finanzmittelveränderung**	**-665,20**	**-1.700**	**-1.700**	**0**	**-1.700**	**-1.700**	**-1.700**

Produktbeschreibung Produkt 57101 Wirtschaftsförderung

Bevern

Produktbereich	5	Gestaltung der Umwelt
Produktgruppe	57	Wirtschaft und Tourismus
Produkt	571	Wirtschaftsförderung
Kostenträger	57101	Wirtschaftsförderung

Kurzbeschreibung	Vorhalten von Gewerbeflächen, Förderung und Unterstützung von Gewerbebetrieben und ansiedlungswilligen Betrieben
Allgemeine Ziele	Erhalt bestehender und Schaffung neuer Arbeitsplätze
Zielgruppe	Ansiedlungswillige und ansässige Unternehmen, Investoren, Projektentwickler
Auftragsgrundlage	§ 4 Niedersächsisches Kommunalverfassungsgesetz (NKomVG), Ratsbeschlüsse, Förderrichtlinien

Teilergebnishaushalt Kostenträger 57101 Wirtschaftsförderung

Bevern

	Erträge und Aufwendungen	Rechnungs-ergebnis des Vorvor-jahres 2024 EUR	Ansatz des Vorjahres 2025 EUR	Ansatz des Haushalts-jahres 2026 EUR	Ansatz des 1.Jahres d. mittelfr. Ergebnispl. 2027 EUR	Ansatz des 2.Jahres d. mittelfr. Ergebnispl. 2028 EUR	Ansatz des 3.Jahres d. mittelfr. Ergebnispl. 2029 EUR
Nr.	1	2	3	4	5	6	7
005	**Ordentliche Erträge**						
125	**Ordentliche Aufwendungen**						
150	Aufwendungen für Sach- und Dienstleistungen	0,00	1.000	1.000	1.000	1.000	1.000
200	**= Summe ordentliche Aufwendungen**	**0,00**	**1.000**	**1.000**	**1.000**	**1.000**	**1.000**
210	**ordentliches Ergebnis**	**0,00**	**-1.000**	**-1.000**	**-1.000**	**-1.000**	**-1.000**
250	**Jahresergebnis**	**0,00**	**-1.000**	**-1.000**	**-1.000**	**-1.000**	**-1.000**
297	**Ergebnis unter Berücksichtigung der internen Leistungsbeziehungen**	**0,00**	**-1.000**	**-1.000**	**-1.000**	**-1.000**	**-1.000**

Haushaltsplan 2026

Teilfinanzhaushalt Kostenträger 57101 Wirtschaftsförderung

Bevern

	Erträge und Aufwendungen	Rechnungs-ergebnis des Vorvor-jahres 2024 EUR	Ansatz des Vorjahres 2025 EUR	Ansatz des Haushalts-jahres 2026 EUR	Verpflicht-tungs-ermäch-tigungen 2026 EUR	Ansatz des 1.Jahres d. mittelfr. Finanzpl. 2027 EUR	Ansatz des 2.Jahres d. mittelfr. Finanzpl. 2028 EUR	Ansatz des 3.Jahres d. mittelfr. Finanzpl. 2029 EUR
Nr.	1	2	3	4	5	6	7	8
005	**Einzahlungen aus laufender Verwaltungstätigkeit**							
095	**Auszahlungen aus laufender Verwaltungstätigkeit**							
120	Ausz.f.Sach-u.Dienstl.u. geringw.Vermögensgegenst.	0,00	1.000	1.000	0	1.000	1.000	1.000
160	**= Summe der Ausz. aus lauf. Verwaltungstätigkeit**	**0,00**	**1.000**	**1.000**	**0**	**1.000**	**1.000**	**1.000**
170	**Saldo aus lfd. Verwaltungstätigkeit**	**0,00**	**-1.000**	**-1.000**	**0**	**-1.000**	**-1.000**	**-1.000**
175	**Einzahlungen für Investitionstätigkeit**							
235	**Auszahlungen für Investitionstätigkeit**							
320	**Finanzmittel-Überschuss/-Fehlbetrag**	**0,00**	**-1.000**	**-1.000**	**0**	**-1.000**	**-1.000**	**-1.000**
325	**Ein-, Auszahlungen aus Finanzierungstätigkeit**							
360	**Finanzmittelveränderung**	**0,00**	**-1.000**	**-1.000**	**0**	**-1.000**	**-1.000**	**-1.000**

Produktbeschreibung Produkt 57320 Dorfgemeinschaftshäuser und Grillplätze

Bevern

Produktbereich	5	Gestaltung der Umwelt
Produktgruppe	57	Wirtschaft und Tourismus
Produkt	573	Allgemeine Einrichtungen und Unternehmen
Kostenträger	57320	Dorfgemeinschaftshäuser und Grillplätze

Kurzbeschreibung	Vorhalten und Bewirtschaftung von Gebäuden und Räumen für die örtliche Gemeinschaft
Allgemeine Ziele	Förderung der Dorfgemeinschaft
Zielgruppe	Einwohner/innen, Vereine
Auftragsgrundlage	§ 4 Niedersächsisches Kommunalverfassungsgesetz (NKomVG)

Teilergebnishaushalt Kostenträger 57320 Dorfgemeinschaftshäuser und Grillplätze

Bevern

	Erträge und Aufwendungen	Rechnungs-ergebnis des Vorvor-jahres 2024 EUR	Ansatz des Vorjahres 2025 EUR	Ansatz des Haushalts-jahres 2026 EUR	Ansatz des 1.Jahres d. mittelfr. Ergebnispl. 2027 EUR	Ansatz des 2.Jahres d. mittelfr. Ergebnispl. 2028 EUR	Ansatz des 3.Jahres d. mittelfr. Ergebnispl. 2029 EUR
Nr.	1	2	3	4	5	6	7
005	**Ordentliche Erträge**						
030	Auflösungserträge aus Sonderposten	12.436,00	12.500	12.500	33.500	33.500	33.100
050	öffentlich-rechtliche Entgelte	1.450,00	1.800	2.000	2.000	2.000	2.000
120	**= Summe ordentliche Erträge**	**13.886,00**	**14.300**	**14.500**	**35.500**	**35.500**	**35.100**
125	**Ordentliche Aufwendungen**						
130	Personalaufwendungen	249,19	900	900	900	900	900
150	Aufwendungen für Sach- und Dienstleistungen	34.012,77	52.600	28.000	30.500	30.500	30.500
160	Abschreibungen	23.118,66	23.200	36.200	57.900	51.900	51.100
190	sonstige ordentliche Aufwendungen	2.137,54	1.600	1.900	1.900	1.900	1.900
200	**= Summe ordentliche Aufwendungen**	**59.518,16**	**78.300**	**67.000**	**91.200**	**85.200**	**84.400**
210	**ordentliches Ergebnis**	**-45.632,16**	**-64.000**	**-52.500**	**-55.700**	**-49.700**	**-49.300**
250	**Jahresergebnis**	**-45.632,16**	**-64.000**	**-52.500**	**-55.700**	**-49.700**	**-49.300**
297	**Ergebnis unter Berücksichtigung der internen Leistungsbeziehungen**	**-45.632,16**	**-64.000**	**-52.500**	**-55.700**	**-49.700**	**-49.300**

Haushaltsplan 2026

Teilfinanzhaushalt Kostenträger 57320 Dorfgemeinschaftshäuser und Grillplätze

Bevern

	Erträge und Aufwendungen	Rechnungs-ergebnis des Vorvor-jahres 2024 EUR	Ansatz des Vorjahres 2025 EUR	Ansatz des Haushalts-jahres 2026 EUR	Verpflicht-tungs-ermäch-tigungen 2026 EUR	Ansatz des 1.Jahres d. mittelfr. Finanzpl. 2027 EUR	Ansatz des 2.Jahres d. mittelfr. Finanzpl. 2028 EUR	Ansatz des 3.Jahres d. mittelfr. Finanzpl. 2029 EUR
Nr.	1	2	3	4	5	6	7	8
005	**Einzahlungen aus laufender Verwaltungstätigkeit**							
040	öffentlich-rechtliche Entgelte	1.350,00	1.800	2.000	0	2.000	2.000	2.000
090	**= Summe der Einz. aus lauf. Verwaltungstätigkeit**	**1.350,00**	**1.800**	**2.000**	**0**	**2.000**	**2.000**	**2.000**
095	**Auszahlungen aus laufender Verwaltungstätigkeit**							
100	Personalauszahlungen	249,19	900	900	0	900	900	900
120	Ausz.f.Sach-u.Dienstl.u. geringw.Vermögensgegenst.	33.869,85	52.600	28.000	0	30.500	30.500	30.500
150	sonstige haushaltswirksame Auszahlungen	2.137,54	1.600	1.900	0	1.900	1.900	1.900
160	**= Summe der Ausz. aus lauf. Verwaltungstätigkeit**	**36.256,58**	**55.100**	**30.800**	**0**	**33.300**	**33.300**	**33.300**
170	**Saldo aus lfd. Verwaltungstätigkeit**	**-34.906,58**	**-53.300**	**-28.800**	**0**	**-31.300**	**-31.300**	**-31.300**
175	**Einzahlungen für Investitionstätigkeit**							
180	Zuwendungen für Investitionstätigkeit	0,00	239.400	190.000	0	0	0	0
230	**= Summe der Einzahlungen für Investitionstätigkeit**	**0,00**	**239.400**	**190.000**	**0**	**0**	**0**	**0**
235	**Auszahlungen für Investitionstätigkeit**							
250	Baumaßnahmen	0,00	250.000	0	0	0	0	0
260	Erwerb von beweglichem Sachvermögen	0,00	16.000	18.000	0	0	0	0
300	**= Summe der Auszahlungen für Investitionstätigkeit**	**0,00**	**266.000**	**18.000**	**0**	**0**	**0**	**0**
310	**Saldo aus Investitionstätigkeit**	**0,00**	**-26.600**	**172.000**	**0**	**0**	**0**	**0**
320	**Finanzmittel-Überschuss/-Fehlbetrag**	**-34.906,58**	**-79.900**	**143.200**	**0**	**-31.300**	**-31.300**	**-31.300**
325	**Ein-, Auszahlungen aus Finanzierungstätigkeit**							
360	**Finanzmittelveränderung**	**-34.906,58**	**-79.900**	**143.200**	**0**	**-31.300**	**-31.300**	**-31.300**

Produktbeschreibung Produkt 57501 Tourismus

Bevern

Produktbereich	5	Gestaltung der Umwelt
Produktgruppe	57	Wirtschaft und Tourismus
Produkt	575	Tourismus
Kostenträger	57501	Tourismus

Kurzbeschreibung	Förderung des Tourismus
Allgemeine Ziele	Verbesserung der räumlichen, sozialen, wirtschaftlichen und kulturellen Struktur durch die Entwicklung und Förderung von Tourismusmaßnahmen
Zielgruppe	Touristen und Besucher
Auftragsgrundlage	§ 4 Niedersächsisches Kommunalverfassungsgesetz (NKomVG)

Teilergebnishaushalt Kostenträger 57501 Tourismus

Bevern

	Erträge und Aufwendungen	Rechnungs-ergebnis des Vorvor-jahres 2024 EUR	Ansatz des Vorjahres 2025 EUR	Ansatz des Haushalts-jahres 2026 EUR	Ansatz des 1.Jahres d. mittelfr. Ergebnispl. 2027 EUR	Ansatz des 2.Jahres d. mittelfr. Ergebnispl. 2028 EUR	Ansatz des 3.Jahres d. mittelfr. Ergebnispl. 2029 EUR
Nr.	1	2	3	4	5	6	7
005	**Ordentliche Erträge**						
030	Auflösungserträge aus Sonderposten	288,00	300	300	300	300	300
120	**= Summe ordentliche Erträge**	**288,00**	**300**	**300**	**300**	**300**	**300**
125	**Ordentliche Aufwendungen**						
150	Aufwendungen für Sach- und Dienstleistungen	0,00	200	200	200	200	200
160	Abschreibungen	1.370,53	1.300	700	700	700	700
200	**= Summe ordentliche Aufwendungen**	**1.370,53**	**1.500**	**900**	**900**	**900**	**900**
210	**ordentliches Ergebnis**	**-1.082,53**	**-1.200**	**-600**	**-600**	**-600**	**-600**
250	**Jahresergebnis**	**-1.082,53**	**-1.200**	**-600**	**-600**	**-600**	**-600**
297	**Ergebnis unter Berücksichtigung der internen Leistungsbeziehungen**	**-1.082,53**	**-1.200**	**-600**	**-600**	**-600**	**-600**

Haushaltsplan 2026

Teilfinanzhaushalt Kostenträger 57501 Tourismus

Bevern

	Erträge und Aufwendungen	Rechnungs-ergebnis des Vorvor-jahres 2024 EUR	Ansatz des Vorjahres 2025 EUR	Ansatz des Haushalts-jahres 2026 EUR	Verpflicht-tungs-ermäch-tigungen 2026 EUR	Ansatz des 1.Jahres d. mittelfr. Finanzpl. 2027 EUR	Ansatz des 2.Jahres d. mittelfr. Finanzpl. 2028 EUR	Ansatz des 3.Jahres d. mittelfr. Finanzpl. 2029 EUR
Nr.	1	2	3	4	5	6	7	8
005	**Einzahlungen aus laufender Verwaltungstätigkeit**							
095	**Auszahlungen aus laufender Verwaltungstätigkeit**							
120	Ausz.f.Sach-u.Dienstl.u. geringw.Vermögensgegenst.	0,00	200	200	0	200	200	200
160	**= Summe der Ausz. aus lauf. Verwaltungstätigkeit**	**0,00**	**200**	**200**	**0**	**200**	**200**	**200**
170	**Saldo aus lfd. Verwaltungstätigkeit**	**0,00**	**-200**	**-200**	**0**	**-200**	**-200**	**-200**
175	**Einzahlungen für Investitionstätigkeit**							
235	**Auszahlungen für Investitionstätigkeit**							
320	**Finanzmittel-Überschuss/-Fehlbetrag**	**0,00**	**-200**	**-200**	**0**	**-200**	**-200**	**-200**
325	**Ein-, Auszahlungen aus Finanzierungstätigkeit**							
360	**Finanzmittelveränderung**	**0,00**	**-200**	**-200**	**0**	**-200**	**-200**	**-200**

Produktbeschreibung Produkt 61101 Öffentliche Abgaben, Zuweisungen, Entgelte

Bevern

Produktbereich	6	Zentrale Finanzleistungen
Produktgruppe	61	Allgemeine Finanzwirtschaft
Produkt	611	Steuern, allgemeine Zuweisungen, allgemeine Umlagen
Kostenträger	61101	Öffentliche Abgaben, Zuweisungen, Entgelte

Kurzbeschreibung	Grundsteuer, Gewerbesteuer, Hundesteuer, Vergnügungsteuer, Anteile an der Einkommenssteuer und Umsatzsteuer, Gewerbesteuerumlage, Kreis- und Samtgemeindeumlage, Abrechnung der Konzessionsabgabe mit dem jeweiligen Stromversorger, z.Zt. E-ON Westfalen-Weser bzw. für die Gewährung von Leitungsrechten für Gas und Wasser z.Zt. E.on Westfalen-Weser bzw. Eigenbetrieb Wasserversorgung Samtgemeinde Bevern
Allgemeine Ziele	Sicherstellung einer geordneten Finanzwirtschaft
Zielgruppe	Einwohner/innen
Auftragsgrundlage	Grundsteuergesetz, Gewerbesteuergesetz, Abgabenordnung, Niedersächsisches Kommunalverfassungsgesetz, Nds. Kommunalabgabengesetz, Satzungen, Finanzausgleichsgestz, Gemeindefinanzreformgesetz, Konzessionsabgabenverordnung, Energiewirtschaftsgesetz, Konzessionsvertrag

Teilergebnishaushalt Kostenträger 61101 Öffentliche Abgaben, Zuweisungen, Entgelte

Bevern

	Erträge und Aufwendungen	Rechnungs-ergebnis des Vorvor-jahres 2024 EUR	Ansatz des Vorjahres 2025 EUR	Ansatz des Haushalts-jahres 2026 EUR	Ansatz des 1.Jahres d. mittelfr. Ergebnispl. 2027 EUR	Ansatz des 2.Jahres d. mittelfr. Ergebnispl. 2028 EUR	Ansatz des 3.Jahres d. mittelfr. Ergebnispl. 2029 EUR
Nr.	1	2	3	4	5	6	7
005	**Ordentliche Erträge**						
010	Steuern und ähnliche Abgaben	3.417.146,84	3.387.800	3.572.700	3.679.600	3.856.800	3.957.500
020	Zuwendungen und allgemeine Umlagen	78.112,00	78.500	80.000	80.000	80.000	80.000
030	Auflösungserträge aus Sonderposten	10.967,00	9.800	9.800	9.500	9.200	8.900
080	Zinsen und ähnliche Finanzerträge	5.351,00	500	500	500	500	500
110	sonstige ordentliche Erträge	109.021,82	125.500	125.500	125.500	125.500	129.500
120	**= Summe ordentliche Erträge**	**3.620.598,66**	**3.602.100**	**3.788.500**	**3.895.100**	**4.072.000**	**4.176.400**
125	**Ordentliche Aufwendungen**						
160	Abschreibungen	5.002,18	0	0	0	0	0
170	Zinsen und ähnliche Aufwendungen	3.302,00	500	500	500	500	500
180	Transferaufwendungen	2.510.572,00	2.504.100	2.673.200	2.695.500	2.698.000	2.698.000
190	sonstige ordentliche Aufwendungen	2.142,00	0	0	0	0	0
200	**= Summe ordentliche Aufwendungen**	**2.521.018,18**	**2.504.600**	**2.673.700**	**2.696.000**	**2.698.500**	**2.698.500**
210	**ordentliches Ergebnis**	**1.099.580,48**	**1.097.500**	**1.114.800**	**1.199.100**	**1.373.500**	**1.477.900**
250	**Jahresergebnis**	**1.099.580,48**	**1.097.500**	**1.114.800**	**1.199.100**	**1.373.500**	**1.477.900**
297	**Ergebnis unter Berücksichtigung der internen Leistungsbeziehungen**	**1.099.580,48**	**1.097.500**	**1.114.800**	**1.199.100**	**1.373.500**	**1.477.900**

Haushaltsplan 2026

Teilfinanzhaushalt Kostenträger 61101 Öffentliche Abgaben, Zuweisungen, Entgelte

Bevern

	Erträge und Aufwendungen	Rechnungs-ergebnis des Vorvor-jahres 2024 EUR	Ansatz des Vorjahres 2025 EUR	Ansatz des Haushalts-jahres 2026 EUR	Verpflicht-tungs-ermäch-tigungen 2026 EUR	Ansatz des 1.Jahres d. mittelfr. Finanzpl. 2027 EUR	Ansatz des 2.Jahres d. mittelfr. Finanzpl. 2028 EUR	Ansatz des 3.Jahres d. mittelfr. Finanzpl. 2029 EUR
Nr.	1	2	3	4	5	6	7	8
005	**Einzahlungen aus laufender Verwaltungstätigkeit**							
010	Steuern und ähnliche Abgaben	3.431.297,12	3.387.800	3.572.700	0	3.679.600	3.856.800	3.957.500
020	Zuwendungen und allgemeine Umlagen	78.112,00	78.500	80.000	0	80.000	80.000	80.000
070	Zinsen und ähnliche Einzahlungen	5.178,00	500	500	0	500	500	500
080	sonstige haushaltswirksame Einzahlungen	140.262,69	125.500	125.500	0	125.500	125.500	129.500
090	**= Summe der Einz. aus lauf. Verwaltungstätigkeit**	**3.654.849,81**	**3.592.300**	**3.778.700**	**0**	**3.885.600**	**4.062.800**	**4.167.500**
095	**Auszahlungen aus laufender Verwaltungstätigkeit**							
130	Zinsen und ähnliche Auszahlungen	3.302,00	500	500	0	500	500	500
140	Transferauszahlungen	2.510.572,00	2.504.100	2.673.200	0	2.695.500	2.698.000	2.698.000
150	sonstige haushaltswirksame Auszahlungen	2.142,00	0	0	0	0	0	0
160	**= Summe der Ausz. aus lauf. Verwaltungstätigkeit**	**2.516.016,00**	**2.504.600**	**2.673.700**	**0**	**2.696.000**	**2.698.500**	**2.698.500**
170	**Saldo aus lfd. Verwaltungstätigkeit**	**1.138.833,81**	**1.087.700**	**1.105.000**	**0**	**1.189.600**	**1.364.300**	**1.469.000**
175	**Einzahlungen für Investitionstätigkeit**							
235	**Auszahlungen für Investitionstätigkeit**							
320	**Finanzmittel-Überschuss/-Fehlbetrag**	**1.138.833,81**	**1.087.700**	**1.105.000**	**0**	**1.189.600**	**1.364.300**	**1.469.000**
325	**Ein-, Auszahlungen aus Finanzierungstätigkeit**							
360	**Finanzmittelveränderung**	**1.138.833,81**	**1.087.700**	**1.105.000**	**0**	**1.189.600**	**1.364.300**	**1.469.000**

Produktbeschreibung Produkt 61201 Sonstige allgemeine Finanzwirtschaft

Bevern

Produktbereich	6	Zentrale Finanzleistungen
Produktgruppe	61	Allgemeine Finanzwirtschaft
Produkt	612	Sonstige allgemeine Finanzwirtschaft
Kostenträger	61201	Sonstige allgemeine Finanzwirtschaft

Kurzbeschreibung	Kreditbewirtschaftung, Zinserträge
Zielgruppe	Gesamte Verwaltung
Auftragsgrundlage	Nds. Kommunalverfassungsgesetz, Kommunale Haushalts- und Kassenverordnung

Teilergebnishaushalt Kostenträger 61201 Sonstige allgemeine Finanzwirtschaft

Bevern

	Erträge und Aufwendungen	Rechnungs-ergebnis des Vorvor-jahres 2024 EUR	Ansatz des Vorjahres 2025 EUR	Ansatz des Haushalts-jahres 2026 EUR	Ansatz des 1.Jahres d. mittelfr. Ergebnispl. 2027 EUR	Ansatz des 2.Jahres d. mittelfr. Ergebnispl. 2028 EUR	Ansatz des 3.Jahres d. mittelfr. Ergebnispl. 2029 EUR
Nr.	1	2	3	4	5	6	7
005	**Ordentliche Erträge**						
080	Zinsen und ähnliche Finanzerträge	237,35	200	200	200	200	200
110	sonstige ordentliche Erträge	2,12	0	0	0	0	0
120	**= Summe ordentliche Erträge**	**239,47**	**200**	**200**	**200**	**200**	**200**
125	**Ordentliche Aufwendungen**						
170	Zinsen und ähnliche Aufwendungen	37.727,06	89.300	97.000	104.000	172.300	163.500
190	sonstige ordentliche Aufwendungen	7,23	0	0	0	0	0
200	**= Summe ordentliche Aufwendungen**	**37.734,29**	**89.300**	**97.000**	**104.000**	**172.300**	**163.500**
210	**ordentliches Ergebnis**	**-37.494,82**	**-89.100**	**-96.800**	**-103.800**	**-172.100**	**-163.300**
250	**Jahresergebnis**	**-37.494,82**	**-89.100**	**-96.800**	**-103.800**	**-172.100**	**-163.300**
297	**Ergebnis unter Berücksichtigung der internen Leistungsbeziehungen**	**-37.494,82**	**-89.100**	**-96.800**	**-103.800**	**-172.100**	**-163.300**

Haushaltsplan 2026

Teilfinanzhaushalt Kostenträger 61201 Sonstige allgemeine Finanzwirtschaft

Bevern

	Erträge und Aufwendungen	Rechnungs-ergebnis des Vorvor-jahres 2024 EUR	Ansatz des Vorjahres 2025 EUR	Ansatz des Haushalts-jahres 2026 EUR	Verpflicht-tungs-ermäch-tigungen 2026 EUR	Ansatz des 1.Jahres d. mittelfr. Finanzpl. 2027 EUR	Ansatz des 2.Jahres d. mittelfr. Finanzpl. 2028 EUR	Ansatz des 3.Jahres d. mittelfr. Finanzpl. 2029 EUR
Nr.	1	2	3	4	5	6	7	8
005	**Einzahlungen aus laufender Verwaltungstätigkeit**							
070	Zinsen und ähnliche Einzahlungen	237,35	200	200	0	200	200	200
080	sonstige haushaltswirksame Einzahlungen	1,12	0	0	0	0	0	0
090	**= Summe der Einz. aus lauf. Verwaltungstätigkeit**	**238,47**	**200**	**200**	**0**	**200**	**200**	**200**
095	**Auszahlungen aus laufender Verwaltungstätigkeit**							
130	Zinsen und ähnliche Auszahlungen	37.727,06	89.300	97.000	0	104.000	172.300	163.500
160	**= Summe der Ausz. aus lauf. Verwaltungstätigkeit**	**37.727,06**	**89.300**	**97.000**	**0**	**104.000**	**172.300**	**163.500**
170	**Saldo aus lfd. Verwaltungstätigkeit**	**-37.488,59**	**-89.100**	**-96.800**	**0**	**-103.800**	**-172.100**	**-163.300**
175	**Einzahlungen für Investitionstätigkeit**							
235	**Auszahlungen für Investitionstätigkeit**							
320	**Finanzmittel-Überschuss/-Fehlbetrag**	**-37.488,59**	**-89.100**	**-96.800**	**0**	**-103.800**	**-172.100**	**-163.300**
325	**Ein-, Auszahlungen aus Finanzierungstätigkeit**							
330	Einz.,Aufnahme v.Krediten u.inn.Darl.f.Inv.tätigk.	2.250.499,80	521.400	286.800	0	2.269.000	0	1.029.000
340	Ausz.,Tilgung v.Kred.u.Rückz.v.inn.Darl.f.Inv.tät.	31.009,43	31.500	61.900	0	169.300	286.000	285.600
350	**Saldo aus Finanzierungstätigkeit**	**2.219.490,37**	**489.900**	**224.900**	**0**	**2.099.700**	**-286.000**	**743.400**
360	**Finanzmittelveränderung**	**2.182.001,78**	**400.800**	**128.100**	**0**	**1.995.900**	**-458.100**	**580.100**

Übersicht Ergebnis- und Finanzhaushalt

Übersicht Ergebnishaushalt
(Muster 4)
Übersicht ü. ord. u. außerord. Ertr./Aufw.

Bevern

Produktbereich		= Summe ordentliche Erträge	= Summe ordentliche Aufwendungen	Ordentliches Ergebnis (Summe ordentl. Erträge abzüglich Summe ord. Aufwend.)	Außerordentliche Erträge	Außerordentliche Aufwendungen	Außerordentliches Ergebnis (außerordentl. Erträge abz. außerord. Aufwend.)	Jahresergebnis (Saldo aus dem ordentlichen und demaußerord. Ergebnis)
1	Zentrale Verwaltung	95.900,00	179.300,00	-83.400,00	0,00	0,00	0,00	-83.400,00
2	Schule und Kultur	100,00	20.500,00	-20.400,00	0,00	0,00	0,00	-20.400,00
3	Soziales und Jugend	23.600,00	1.096.700,00	-1.073.100,00	0,00	0,00	0,00	-1.073.100,00
4	Gesundheit und Sport	6.000,00	39.300,00	-33.300,00	0,00	0,00	0,00	-33.300,00
5	Gestaltung der Umwelt	193.900,00	740.300,00	-546.400,00	0,00	0,00	0,00	-546.400,00
6	Zentrale Finanzleistungen	3.788.700,00	2.770.700,00	1.018.000,00	0,00	0,00	0,00	1.018.000,00
Gesamtsumme		**4.108.200,00**	**4.846.800,00**	**-738.600,00**	**0,00**	**0,00**	**0,00**	**-738.600,00**

Übersicht Finanzhaushalt
(Muster 5)
Übersicht über Ein-, Auszahlungen u.VE
A:

Bevern

Produktbereich		= Summe der Einz. aus lauf. Verwaltungstätigkeit	= Summe der Ausz. aus lauf. Verwaltungstätigkeit	Saldo aus laufender Verwaltungstätigkeit(Summe d.Einz.abz.Summe d.Ausz.a.lauf.Verw.tät.)	= Summe der Einzahlungen für Investitionstätigkeit	= Summe der Auszahlungen für Investitionstätigkeit	Saldo aus Investitionstätigkeit(Summe Einz.abz.Summe Ausz.f.Investitionstätigk.)	Einz.,Aufnahme v.Krediten u.inn.Darl.f.Inv.tätigk.	Ausz.,Tilgung v.Kred.u.Rückz.v.inn.Darl.f.Inv.tät.	Saldo aus Finanzierungstätigkeit(Saldo aus Zeile 34 und 35)	Verpflichtungsermächtigungen
1	Zentrale Verwaltung	95.500,00	171.300,00	-75.800,00	135.000,00	0,00	135.000,00	0,00	0,00	0,00	0,00
2	Schule und Kultur	0,00	17.900,00	-17.900,00	0,00	0,00	0,00	0,00	0,00	0,00	0,00
3	Soziales und Jugend	15.100,00	947.100,00	-932.000,00	0,00	1.000.000,00	-1.000.000,00	0,00	0,00	0,00	0,00
4	Gesundheit und Sport	0,00	25.800,00	-25.800,00	0,00	0,00	0,00	0,00	0,00	0,00	0,00
5	Gestaltung der Umwelt	25.500,00	404.800,00	-379.300,00	789.200,00	211.000,00	578.200,00	0,00	0,00	0,00	0,00
6	Zentrale Finanzleistungen	3.778.900,00	2.770.700,00	1.008.200,00	0,00	0,00	0,00	286.800,00	61.900,00	224.900,00	0,00
Gesamtsumme		**3.915.000,00**	**4.337.600,00**	**-422.600,00**	**924.200,00**	**1.211.000,00**	**-286.800,00**	**286.800,00**	**61.900,00**	**224.900,00**	**0,00**

Übersicht Finanzhaushalt B

Bevern

	Zusammenfassung	Einzahlungen -Euro-	Auszahlungen -Euro-
1	Laufende Verwaltungstätigkeit	3.915.000	-4.337.600
2	Investitionstätigkeit	924.200	-1.211.000
3	Finanzierungstätigkeit	286.800	-61.900
4	**Summe**	**5.126.000**	**-5.610.500**

Übersicht über die aus VE voraussichtlich fällig werdenden Auszahlungen (Muster 9) gem. § 1 Abs. 2 Nr. 5 KomHKVO

Bevern

Verpflichtungsermächtigungen im Haushaltsplan des Jahres	vor. fällig werd. Ausz. 2026	vor. fällig werd. Ausz. 2027	vor. fällig werd. Ausz. 2028	vor. fällig werd. Ausz. 2029
2024	0	0	0	0
2025	0	0	0	0
2026	0	0	0	0
2027	0	0	0	0
Insgesamt	0	0	0	0
Nachrichtlich:				
in der mittelfristigen Finanzplanung vorgesehene				
Kreditaufnahmen für Investitionstätigkeit	286.800	2.269.000	0	1.029.000

Flecken Bevern
Anlage zum Haushaltsplan 2026

Übersicht über den voraussichtlichen Stand der Schulden

Übersicht gem. § 1 Abs. 2 Nr. 6 KomHKVO

Art der Schulden	Stand zu Beginn des Vorjahres 1000 Euro	Voraussichtlicher Stand zu Beginn des Haushaltsjahres 1000 Euro
1	2	3
1. Geldschulden aus	3068	3.934
1.1 Anleihen	0	0
1.2 Verbindlichkeiten aus Krediten für Investitionstätigkeit	2563	3.066
1.3 Liquiditätskrediten	505	868
1.4 Verbindlichkeiten aus der Aufnahme von Krediten und Liquiditätskrediten nach § 111 Abs. 7 Satz 1 NKomVG	0	0
1.4.1 Verbindlichkeiten aus der Aufnahme von Krediten für Investitionen	0	0
1.4.2 Verbindlichkeiten aus der Aufnahme von Liquiditätskrediten	0	0
2. Verbindlichkeiten aus kreditähnlichen Rechtsgeschäften	0	0
3. Verbindlichkeiten aus Lieferungen und Leistungen	49	0
4. Transferverbindlichkeiten	0	0
5. Sonstige Verbindlichkeiten	0	0
Schulden insgesamt	**3.117**	**3.934**

Jahresabschluss 2024

Bilanz Aktiva

Bevern

Pos.		2023 -Euro-	2024 -Euro-
	A K T I V A		
1.	**Immaterielles Vermögen**	**2.847.173,72**	**2.924.639,00**
1.1	Konzessionen	0,00	0,00
1.2	Lizenzen	0,00	0,00
1.3	Ähnliche Rechte	0,00	0,00
1.4	Geleistete Investitionszuweisungen u.-zuschüsse	847.173,72	924.639,00
1.5	Aktivierter Umstellungsaufwand	0,00	0,00
1.6	Sonstiges immaterielles Vermögen	2.000.000,00	2.000.000,00
2.	**Sachvermögen**	**6.354.901,34**	**7.352.133,64**
2.1	Unbebaute Grundstücke u.grundstücksgleiche Rechte	709.778,54	709.778,54
2.2	Bebaute Grundstücke u. grundstücksgleiche Rechte	1.205.314,45	1.157.358,04
2.3	Infrastrukturvermögen	4.260.283,55	5.359.011,06
2.4	Bauten auf fremden Grundstücken	0,00	0,00
2.5	Kunstgegenstände, Kulturdenkmäler	0,00	0,00
2.6	Maschinen u.technische Anlagen, Fahrzeuge	0,00	0,00
2.7	Betriebs-u.Geschäftsausstattung, Pflanzen u.Tiere	130.080,61	125.986,00
2.8	Vorräte	0,00	0,00
2.9	Geleistete Anzahlungen, Anlagen im Bau	49.444,19	0,00
3.	**Finanzvermögen**	**156.544,42**	**106.488,76**
3.1	Anteile an verbundenen Unternehmen	0,00	0,00
3.2	Beteiligungen	6.749,05	6.949,05
3.3	Sondervermögen mit Sonderrechnung	0,00	0,00
3.4	Ausleihungen	0,00	0,00
3.5	Wertpapiere	200,00	0,00
3.6	Öffentlich-rechtliche Forderungen	149.570,37	99.539,71
3.7	Forderungen aus Transferleistungen	0,00	0,00
3.8	Privatrechtliche Forderungen	25,00	0,00
3.9	Durchlaufende Posten u.sonstige Vermögensgegenstände	0,00	0,00
4.	**Liquide Mittel**	**0,00**	**0,00**
5.	**Aktive Rechnungsabgrenzung**	**0,00**	**0,00**
	Bilanzsumme	**9.358.619,48**	**10.383.261,40**

Jahresabschluss 2024

Bilanz Passiva

Bevern

Pos.		2023 -Euro-	2024 -Euro-
	P A S S I V A		
1.	**Nettoposition**	**7.531.373,54**	**7.080.190,44**
1.1	Basisreinvermögen	4.700.386,36	4.700.386,36
1.1.1	Reinvermögen	4.700.386,36	4.700.386,36
1.1.2	Sollfehlbetrag aus kameralem Abschluss (Minusbetrag)	0,00	0,00
1.2	Rücklagen	956.249,12	596.898,18
1.2.1	Rücklagen aus Überschüssen d.ordentlichen Ergebnisses	604.599,40	243.710,89
1.2.2	Rücklagen aus Überschüssen d. außerordentlichen Ergebnisses	351.649,72	353.187,29
1.2.3	Rücklagen aus Invetitionszuwendungen f. nicht abnutzbare Vermögensgegenstände	0,00	0,00
1.2.4	Zweckgebundene Rücklagen	0,00	0,00
1.2.5	Sonstige Rücklagen	0,00	0,00
1.3	Jahresergebnis	-359.350,94	-567.306,29
1.3.1	Fehlbeträge aus Vorjahren	0,00	0,00
1.3.1.1	Fehlbeträge aus § 182 Abs. 4 Satz 1 Nr. 1 NKomVG	0,00	0,00
1.3.1.2	Sonstige Fehlbeträge	0,00	0,00
1.3.2	Jahresüberschuss/-fehlbetrag m.Ang.d. Betr.d. Vorbelastung HH-Resten Aufw.	-359.350,94	-567.306,29
1.4	Sonderposten	2.234.089,00	2.350.212,19
1.4.1	Investitionszuweisungen u. -zuschüsse	1.531.694,00	1.682.038,00
1.4.2	Beiträge und ähnliche Entgelte	702.395,00	645.767,00
1.4.3	Gebührenausgleich	0,00	0,00
1.4.4	Bewertungsausgleich	0,00	0,00
1.4.5	Erhaltene Anzahlungen auf Sonderposten	0,00	22.407,19
1.4.6	Sonstige Sonderposten	0,00	0,00
2.	**Schulden**	**1.016.636,74**	**3.116.583,83**
2.1	Geldschulden	342.898,94	3.067.765,27
2.1.1	Anleihen	0,00	0,00
2.1.2	Verbindlichkeiten aus Krediten für Investitionen	342.898,94	2.562.389,31
2.1.3	Liquiditätskredite	0,00	505.375,96
2.2	Verbindlichkeiten aus kreditähnlichen Rechtsgeschäften	0,00	0,00
2.3	Verbindlichkeiten aus Lieferungen und Leistungen	8.833,26	48.818,56
2.4	Transferverbindlichkeiten	500.000,00	0,00
2.4.1	Finanzausgleichverbindlichkeiten	0,00	0,00
2.4.2	Verbindlichkeiten aus Zuweisungen und Zuschüssen für laufende Zwecke	0,00	0,00
2.4.3	Verbindlichkeiten aus Schuldendiensthilfen	0,00	0,00
2.4.4	Soziale Leistungsverbindlichkeiten	0,00	0,00
2.4.5	Verbindlichkeiten aus Zuweisungen und Zuschüssen für Investitionen	500.000,00	0,00
2.4.6	Steuerverbindlichkeiten	0,00	0,00
2.4.7	Andere Transferverbindlichkeiten	0,00	0,00
2.5	Sonstige Verbindlichkeiten	164.904,54	0,00
2.5.1	Durchlaufende Posten	164.859,54	0,00
2.5.1.1	Verrechnete Mehrwertsteuer	0,00	0,00
2.5.1.2	Abzuführende Lohn- und Kirchensteuer	0,00	0,00
2.5.1.3	Sonstige durchlaufende Posten	164.859,54	0,00
2.5.2	Abzuführende Gewerbesteuer	0,00	0,00
2.5.3	Empfangene Anzahlungen	0,00	0,00
2.5.4	Andere sonstige Verbindlichkeiten	45,00	0,00
3	**Rückstellungen**	**810.030,93**	**185.832,96**
3.1	Pensionsrückstellungen u.ähnl. Verpflichtungen	0,00	0,00
3.1.1	Pensionsrückstellungen	0,00	0,00
3.1.2	Beihilferückstellungen	0,00	0,00
3.2	Rückstellungen für Altersteilzeit und ähnlichen Maßnahmen	0,00	0,00

Bilanz Passiva

Bevern

Pos.		2023 -Euro-	2024 -Euro-
3.3	Rückstellungen für unterlassene Instandhaltung	1.237,92	1.200,00
3.4	Rückstellungen für die Rekultivierung und Nachsorge geschl. Abfalldeponien	0,00	0,00
3.5	Rückstellungen für die Sanierung von Altlasten	0,00	0,00
3.6	Rückstellungen im Rahmen des Finanzausgleich u.v. Steuerschuldverhältnissen	0,00	0,00
3.7	Rückstellungen für drohende Verpflichtungen aus Bürgschaften u.ä.	0,00	0,00
3.8	Andere Rückstellungen	808.793,01	184.632,96
4	**Passive Rechnungsabgrenzung**	**578,27**	**654,17**
	Bilanzsumme	**9.358.619,48**	**10.383.261,40**

Vorbelastungen künftiger Haushaltsjahre

1. Haushaltsreste: 212.698,05 Euro
2. Bürgschaften: 0,00 Euro
3. Gewährleistungsverträge: 0,00 Euro
4. in Anspruch genommene Verpflichtungsermächtigungen: 0,00 Euro
5. Verpflichtungen aus kreditähnlichen Rechtsgeschäften: 0,00 Euro
6. über das Haushaltsjahr hinaus gestundete Beträge: 34.827,67 Euro

2 0 2 6

Stellenplan des Flecken Bevern

Der Flecken Bevern beschäftigt kein eigenes Personal.